

**AO JUÍZO DA 3ª VARA CÍVEL, FAMÍLIA e
SUCESSÕES DA COMARCA DE TRINDADE-GO**

Ação: Recuperação Judicial

Processo Principal nº: 5313251.75.2019.8.09.0149

Requerente (s): SAN LORENZO AGROINDUSTRIAL LTDA.

CINCOS CONSULTORIA ORGANIZACIONAL LTDA, por seu representante legal **STENIUS LACERDA BASTOS**, ambos já devidamente qualificados nos presentes autos de **RECUPERAÇÃO JUDICIAL DE SAN LORENZO AGROINDUSTRIAL LTDA**, CNPJ/MF sob o nº 03.834.913/0001-00, vem, perante Vossa Excelência, respeitosa e tempestivamente, em atendimento ao art. 22, inciso II, letra “c” da Lei de Falências e Recuperação de Empresas – LFR (Lei nº 11.101, de 9 de fevereiro de 2005), apresentar o Relatório Mensal do Administrador Judicial.

2. Trata-se de relatório da administração judicial em face do deferimento do processamento da recuperação judicial, conforme decisão publicada em 3 de julho de 2019, constante do Diário da Justiça Eletrônico do Tribunal de Justiça do Estado de Goiás, edição nº 2778 – Suplemento – Seção III.

3. Inicialmente destaco a recente decisão proferida por esse juízo que homologou o Plano de Recuperação Judicial e deferiu a recuperação Judicial à devedora SAN LORENZO AGROINDUSTRIAL LTDA (evento 601):

(...)

DECISÃO

Ação: PROCESSO CÍVEL E DO TRABALHO -> Processo de Conhecimento -> Procedimento de Conhecimento -> Procedimentos Especiais -> Procedimentos Regidos por Outros Códigos, Leis Esparsas e Regimentos -> Recuperação Judicial
Processo nº: 5313251-75.2019.8.09.0149
Promovente(s): SAN LORENZO AGROINDUSTRIAL LTDA

I. Relatório:

SAN LORENZO AGROINDUSTRIAL LTDA., pessoa jurídica de direito privado, inscrita no CNPJ sob n.º 03.834.913/0001-00, formulou pedido de recuperação judicial, com amparo no artigo 51 e seguintes da Lei 11.101/2005.

A parte autora narra, em síntese, que iniciou suas atividades no ano 2000. Afirma que a crise financeira de 2008 deu início ao seu desequilíbrio financeiro, sobretudo porque impactou negativamente a empresa Cotril, sua principal parceira no segmento. Verbera que desde o investimento na fábrica de Britânia, em 2008, não conseguiu recompor seu capital de giro. Discorre que foi necessário recorrer a factoring e FIDC's, o que elevou o custo financeiro da atividade econômica, de modo que se tornou inadimplente e teve contra si ações ajuizadas por credores e, conseqüentemente, a impossibilitou de operar no mercado financeiro convencional.

Assevera que a dificuldade em obter prazo para a compra de matéria-prima ocasionou descompasso em seu caixa, pois realizava compras a vista e vendas a prazo. Aponta dificuldade pela variação excessiva de preços das matérias-primas na entressafra e quebra de contratos e oscilações de preço. Obtempera que a falta de caroço de algodão na entressafra provocou diversas interrupções na atividade da empresa nos últimos anos, o que ocasionou a acentuação do custo operacional durante a entressafra. Alega que a oscilação cambial acarretou o aumento das exportações, pressionando os preços da matéria-prima no mercado interno. Pontua que houve o aumento do preço de frete e tarifa de energia. Sustenta que reúne todos os requisitos que autorizam o processamento do pedido de recuperação judicial.

Requer o deferimento do processamento da recuperação judicial. Juntou documentos (ev. 01, arq. 02/24).

A decisão proferida no ev. 05 deferiu o processamento do pedido de recuperação judicial e nomeou a empresa Cinco S - Consultoria Organizacional de Resultado como administradora judicial. Na oportunidade, foi deferida a tutela provisória de urgência postulada para determinar que a ENEL se abstenha de suspender o fornecimento de energia elétrica durante o período de suspensão.

Foi juntado o plano de recuperação judicial (ev. 16).

Pedidos de habilitação e impugnação de crédito (ev. 29, 36, 48, 50, 53, 67, 68, 70, 73, 74, 75, 85, 91, 93, 94, 95, 135, 136, 141, 144, 145, 149, 152).

O Ministério Público se absteve de intervenção no feito (ev. 61).

O BANCO BRADESCO apresentou objeção ao plano de recuperação judicial (ev. 73 e 95).

BANCO DAYCOVAL S/A e DAY MAX MULTISSETORIAL FUNDO DE INVESTIMENTO EM DIREITOS CREDITÓRIOS NÃO PADRONIZADOS apresentaram objeção ao plano de recuperação judicial (ev. 91).

SICREDI CERRADO GO apresentou objeção ao plano de recuperação judicial (ev. 93).

A QUÍMICA SULGOIÁS LTDA. apresentou objeção ao plano de recuperação judicial (ev. 94).

Foi apresentado edital da 2º relação de credores pela administradora judicial (ev. 87).

Foi deferida a prorrogação do *stay period* pelo prazo de 180 (cento e oitenta) dias (ev. 101).

Foi noticiada a cessão de crédito titularizado pelo BANCO BRADESCO a ANDREY YOUSSEF ALVES. Na oportunidade, também foi noticiado que a cessionária desistiu das objeções apresentadas pela cedente ao plano de recuperação judicial (ev. 136 e 152).

O BANCO BRADESCO se insurgiu contra a validade da cessão de crédito noticiada (ev. 149).

A decisão proferida no ev. 160 rejeitou os embargos de declaração opostos por CELG DISTRIBUIÇÃO S/A. e VALDIR DE CASTRO MIRANDA.

Foi noticiada a cessão de crédito titularizado pelo SICREDI CERRADO GO a ANDREY YOUSSEF ALVES. Na oportunidade, também foi noticiado que a cessionária desistiu da objeção apresentada pelo cedente ao plano de recuperação judicial (ev. 242).

A decisão proferida no ev. 204 deu provimento aos embargos de declaração opostos por QUÍMICA SUL GOIÁS, BANCO BRADESCO e SAN LORENZO (ev. 168/169 e ev. 173), ao passo que negou provimento aos aclaratórios opostos por SUÉCIA VEÍCULOS (ev. 171). Na oportunidade, também foi deferida a prorrogação do *stay period* pelo prazo de 180 (cento e oitenta) dias e reputada intempestivas as objeções apresentadas pelo BANCO DAYCOVAL, SICREDI e QUÍMICA SULGOIÁS. Finalmente, foi reputada válida a cessão de crédito operada entre BANCO BRADESCO e ANDREY YOUSSEF ALVES.

Foi noticiado o provimento do agravo de instrumento interposto por BANCO DAYCOVAL para reputar tempestiva a objeção ao plano de recuperação judicial apresentada pelo agravante (ev. 263).

A decisão proferida no ev. 268 determinou a convocação da Assembleia Geral de Credores após o trânsito em julgado do acórdão prolatado no agravo de instrumento n.º 5162046-87. Na oportunidade, também deferiu a prorrogação do *stay period* pelo prazo de 120 (cento e vinte) dias.

A decisão proferida no ev. 309 determinou a realização da Assembleia Geral de Credores, independente de trânsito em julgado do ato decisório que inadmitiu o recurso especial interposto. Na oportunidade, também deferiu a prorrogação do *stay period* pelo prazo de 90 (noventa) dias.

A decisão proferida no ev. 451 deferiu a prorrogação do *stay period* até o encerramento da segunda convocação da Assembleia Geral de Credores em 29/06/2022 (ev. 451).

Foram juntados documentos relativos à 1ª Convocação da Assembleia Geral de Credores (ev. 524).

Foram juntados documentos relativos à 2ª Convocação da Assembleia Geral de Credores, oportunidade na qual também foi noticiada a aprovação do plano de recuperação judicial (ev. 525).

As partes foram intimadas a manifestarem sobre a aprovação do plano de recuperação judicial.

A recuperanda juntou certidões negativas de débitos federais, estaduais e municipais (ev. 585/592).

É o relatório. DECIDO.

II. Fundamentação:

Como é cediço, a recuperação judicial definida na n.º Lei 11.101/05, alterada pela Lei n.º 14.112/20, tem o objetivo de viabilizar a superação da situação de crise econômico-financeira do devedor, a fim de permitir a manutenção da fonte produtora, do emprego dos trabalhadores e dos interesses dos credores, promovendo a preservação da empresa, sua função social e o estímulo à atividade.

As medidas a serem adotadas para a superação da crise e soerguimento da empresa são corporificadas no plano de Recuperação Judicial, que contém os meios e prazos de pagamento, as fontes de recursos, além de outras resoluções que visem a satisfação dos interesses dos envolvidos no processo, seja na condição de devedor, seja na condição de credor.

O plano de recuperação judicial tem natureza contratual e, por assim ser, não é imposto aos credores; ao contrário, deve ser expressamente anuído por eles. Por isso que, via de regra, o que se decide na Assembleia Geral de Credores a respeito do plano deve ser acatado e cumprido. O papel do Poder Judiciário neste processo é o controle da legalidade das cláusulas.

Nesse cenário, o plano de recuperação judicial (ev. 16) foi aprovado por todas as classes de credores (**titulares de créditos derivados da legislação do trabalho ou decorrentes de acidente de trabalho – art. 41, I c.c art. 45, §2º – aprovaram 100% dos credores presentes; titulares de créditos quirografários, com**

privilégio especial, privilégio geral ou subordinados – art. 41, III c.c art. 45, §1º – aprovaram 96,67% dos credores presentes; titulares de créditos enquadrados como microempresa ou empresa de pequeno porte – art. 41, IV c.c art. 45, §2º – aprovaram 100% dos presentes) (ev. 525).

A assembleia geral de credores é soberana em suas decisões quanto ao plano de recuperação judicial, reservando-se ao seu controle judicial apenas quanto a presença ou não dos requisitos de validade dos atos jurídicos em geral (REsp 1.314.209/SP – 3ª T.– Rel. Min. Nancy Andrichi – DJ 01/06/2012).

Assim, eventuais insurgências dos credores quanto a (in)viabilidade econômica do Plano de Recuperação Judicial é matéria que foge ao controle de legalidade do Poder Judiciário, de sorte que não será analisado.

No que diz respeito ao deságio, ao prazo de carência, ao prazo de pagamento e à periodicidade dos créditos trabalhistas, reais e quirografários, previstos no plano, não há razão para qualquer ingerência do Judiciário nelas, uma vez que o plano foi aprovado pelos credores, devendo prevalecer a autonomia da vontade e liberdade de contratação das partes.

Nesse sentido, aliás, é o entendimento do C. STJ, que perfilho:

RECURSO ESPECIAL. RECUPERAÇÃO JUDICIAL. ASSEMBLEIA GERAL DE CREDORES. APROVAÇÃO DO PLANO. CUMPRIMENTO DOS REQUISITOS LEGAIS. CONCESSÃO DE PRAZOS E DESCONTOS. POSSIBILIDADE. 3. O plano de recuperação judicial, aprovado em assembleia pela vontade dos credores nos termos exigidos pela legislação de regência, possui índole marcadamente contratual. Com o corolário, ao juízo competente não é dado imiscuir-se nas especificidades do conteúdo econômico do acordo estipulado entre devedor e credores... 5. A concessão de prazos e descontos para pagamento dos créditos novados insere-se dentre as tratativas negociais passíveis de deliberação pelo devedor e pelos credores quando da discussão assemblear sobre o plano de recuperação apresentado, respeitado o disposto no art. 54 da LFRE quanto aos créditos trabalhistas (REsp 1.631.762/SP, 3ª T., Rel. Min. Nancy Andrichi, j. em 19.06.2018).

Ante a ausência de limitação e/ou vedação legal expressa, as deliberações aprovadas e registradas no plano de recuperação judicial, em relação ao deságio, aos prazos de pagamentos das dívidas da recuperanda, bem assim atinentes aos índices de correção monetária (TR), juros moratórios, descontos, inserem-se na soberania das decisões da Assembleia Geral, vinculando a todos os credores, independente de concordância, ou não, com tais estipulações, não cabendo intromissão do Poder Judiciário no conteúdo econômico das decisões.

Os credores, reunidos em assembleia, deliberaram acerca do plano de recuperação proposto pela requerente. E a aprovação do plano em Assembleia vincula a minoria dissidente, a despeito de suas objeções.

Por fim, deve ser dito que não cabe ao juiz perscrutar sobre a viabilidade econômica das empresas. Se o plano de recuperação judicial foi aprovado pelos credores, cabe ao Judiciário, exercendo o controle da legalidade inerente a sua atividade, tão somente conceder a recuperação judicial.

Neste sentido é o posicionamento do C. STJ:

DIREITO EMPRESARIAL. PLANO DE RECUPERAÇÃO JUDICIAL. APROVAÇÃO EM ASSEMBLEIA. CONTROLE DE LEGALIDADE. VIABILIDADE ECONÔMICO-FINANCEIRA. CONTROLE JUDICIAL. IMPOSSIBILIDADE. 1. Cumpridas as exigências legais, o juiz deve conceder a recuperação judicial do devedor cujo plano tenha sido aprovado em assembleia (art. 58, caput, da Lei n. 11.101/2005), não lhe sendo dado se imiscuir no aspecto da viabilidade econômica da empresa, uma vez que tal questão é de exclusiva apreciação assemblear. 2. O magistrado deve exercer o controle de legalidade do plano de recuperação – no que se insere o repúdio à fraude e ao abuso de direito –, mas não o controle de sua viabilidade econômica. Nesse sentido, Enunciados n. 44 e 46 da I Jornada de Direito Comercial CJP/STJ. 3. Recurso especial não provido. (REsp 1359311/SP, Rel. Ministro LUIS FELIPE SALOMÃO, QUARTA TURMA, julgado em 09/09/2014, DJe 30/09/2014)

DIREITO FALIMENTAR. RECURSO ESPECIAL. RECUPERAÇÃO JUDICIAL. EMBARGOS DE DECLARAÇÃO. OMISSÃO, CONTRADIÇÃO OU OBSCURIDADE. NÃO OCORRÊNCIA. FUNDAMENTOS DO ACÓRDÃO NÃO IMPUGNADOS. SÚMULA 283 / STJ. PREQUESTIONAMENTO. AUSÊNCIA. SÚMULA 211/STJ. REEXAME DE FATOS E PROVAS. INADMISSIBILIDADE. 1– Ausentes os vícios do art.535 do CPC, rejeitam-se os embargos de declaração. 2– A existência de fundamento do acórdão recorrido não impugnado – quando suficiente para a manutenção de suas conclusões – impede a apreciação do recurso especial. 3– A ausência de decisão acerca dos dispositivos legais indicados como violados, não obstante a interposição de embargos de declaração, impede o conhecimento do recurso especial. 4– No que concerne ao plano de recuperação judicial apresentado pelo devedor, a assembleia-geral de credores é soberana em suas deliberações. 5– Hipótese em que o acórdão recorrido não se manifestou a respeito dos argumentos invocados pela recorrente acerca da necessidade ou não de exame das circunstâncias constantes no art. 53 da Lei n. 11.101/2005. Dessa forma, nos termos do enunciado n. 211 da Súmula/STJ, não se revela possível a análise da irresignação recursal. 6– A insurgência encontra óbice, igualmente, no enunciado n. 7 da Súmula/STJ, pois a existência de descrição pormenorizada dos meios de recuperação no plano aprovado, a demonstração da viabilidade econômica da recuperanda e a higidez do laudo de avaliação de bens e ativos da sociedade

constituem elementos que, para serem modificados, exigem o revolvimento do substrato fático-probatório dos autos. 7- Recurso especial não provido. (REsp 1374545/SP, Rel. Ministra NANCY ANDRIGHI, TERCEIRA TURMA, julgado em 18/06/2013, DJe 25/06/2013)

Nessa linha de entendimento, a Primeira Jornada de Direito Comercial CJF/STJ aprovou os Enunciados n. 44 e 46, que refletem com precisão esse entendimento:

“44. A homologação de plano de recuperação judicial aprovado pelos credores está sujeita ao controle de legalidade.”

“46. Não compete ao juiz deixar de conceder a recuperação judicial ou de homologar a extrajudicial com fundamento na análise econômico- financeira do plano de recuperação aprovado pelos credores.

Nessa perspectiva, a insurgência do BANCO DAYCOVAL contra o plano de recuperação judicial não deve ser acolhida (ev. 91).

Isso porque a posição contrária da instituição financeira repousa na viabilidade econômica do plano de recuperação judicial e na forma de pagamento dos credores. Assim, como já dito, tratam-se de matérias que fogem ao controle de legalidade do Poder Judiciário, de sorte que não será analisado.

Outrossim, a despeito de qualquer aprofundamento na exegese do dispositivo legal, a recuperanda fez juntar as certidões negativas de débitos tributários, conforme previsto no art. 57 da LRF. Veja-se:

Art. 57. Após a juntada aos autos do plano aprovado pela assembléia-geral de credores ou decorrido o prazo previsto no art. 55 desta Lei sem objeção de credores, o devedor apresentará certidões negativas de débitos tributários nos termos dos arts. 151, 205, 206 da Lei nº 5.172, de 25 de outubro de 1966 – Código Tributário Nacional.

No caso vertente, a recuperanda demonstrou que houve o parcelamento dos débitos derivados das autuações n. 3019519632742; 3034190376270; 4011003375665; 2008533800001; 4011702814030; 4011901146851; 4011901439360 (ev. 585), todas promovidas pelo Estado de Goiás.

Conjugado a isso, a recuperanda comprovou que houve a suspensão da exigibilidade do débito derivado da autuação n. 4011702814463 (ev. 585), promovida pelo Estado de Goiás.

Noutro giro, infere-se que foram apresentadas certidões negativas de débitos tributários junto aos Municípios de Trindade, Goiânia, Barra do Garças e Britânia (ev. 585).

Finalmente, a certidão positiva com efeitos de negativa exprime que a recuperanda teve suspensa a exigibilidade dos débitos inscritos em dívida ativa da união (ev. 485).

Veja-se que, presente parcelamento do débito tributário, não há que se falar em inadimplemento.

Por conseguinte, tem-se que a recuperanda cumpriu a determinação insculpida no art. 57 da Lei n.º 11.101/2005.

Portanto, a homologação do plano de recuperação judicial é medida que se impõe.

III. Dispositivo:

Ante o exposto, **HOMOLOGO** o plano de recuperação judicial aprovado pelos credores (ev. 16) e **DEFIRO** a **RECUPERAÇÃO JUDICIAL** a **SAN LORENZO AGROINDUSTRIAL LTDA.**, pessoa jurídica de direito privado, inscrita no CNPJ sob n.º 03.834.913/0001-00, destacando-se o seu cumprimento nos termos dos artigos 59 a 61 da Lei 11.101/05.

Fixo a publicação desta sentença como início do prazo para execução do plano de recuperação.

Os pagamentos deverão ser efetuados diretamente aos credores, que deverão informar seus dados bancários diretamente à recuperanda, ficando vedado, desde já, quaisquer depósitos nos autos.

O Administrador Judicial deverá apresentar o quadro-geral de credores consolidado, observando-se todas as impugnações e habilitações de crédito já julgadas, sem prejuízo de haver a sua retificação futura, em razão de habilitações de crédito ainda não julgadas, mas já ingressadas.

Ressalvo, entretanto, que futuros créditos a serem habilitados deverão observar o procedimento previsto no § 6º, do art. 10, da Lei 11.101/05, que também deverão ser dirigidos a este Juízo para apreciação. Entendimento semelhante se aplica aos pedidos de habilitação pendentes de apreciação.

Nos termos do art. 61, da Lei 11.101/05, o devedor permanecerá em recuperação judicial até o cumprimento das obrigações previstas no plano, que se vencerem até 2 anos depois da concessão da recuperação judicial.

Cumpridas as obrigações vencidas no prazo de dois anos, deverá ser decretado por sentença o encerramento da recuperação judicial, nos termos do art. 63 da mencionada lei.

Não há necessidade de julgamento de todas as habilitações de crédito, publicação de quadro geral de credores ou outras formalidades, mas estritamente o cumprimento das obrigações exigíveis no biênio.

Deverá a Administradora Judicial apresentar relatório pormenorizado, a respeito do cumprimento do plano, ao final do biênio legal, para encerramento do processo.

No prazo de 15 dias, manifeste-se a Administradora Judicial.

Publicada e registrada automaticamente.

Intimem-se.

(...)

4. Em face da referida decisão foram interpostos Embargos de Declaração pelo credor BANCO BRADESCO S/A (evento 653), que aguarda julgamento.

5. A empresa Wol – Consultoria e Serviços Contábeis, auxiliar desta Administradora Judicial, devidamente autorizado por esse Juízo, apresentou as suas análises, nos termos do art. 22, inciso II, letra “c” da Lei de Falências e Recuperação de Empresas – LFR, a saber:



Goiânia, 08 de dezembro de 2022.

A
CINCO S - CONSULTORIA ORGANIZACIONAL DE RESULTADO.
 Att. Dr. Stenius Lacerda Bastos
 Administrador Judicial da Empresa SAN LORENZO AGROINDUSTRIAL LTDA
 Processo: 5313251.75.2019.8.09.0149

Relatório Mensal de Acompanhamento das atividades da Recuperação Judicial da Empresa San Lorenzo Agroindustrial Ltda.

Apresentamos ao Sr. Administrador Judicial no processo de Recuperação Judicial da **Empresa San Lorenzo Agroindustrial Ltda**, CNPJ 03.834.913/0001-00, processo nº 5313251.75.2019.8.09.0149, relatório de acompanhamento de atividades contábeis 33 - Auxiliar Contábil, de análise dos demonstrativos contábeis, apresentados durante o processo de retomada. Conforme previsto no Art. 22 incisos II, alínea "C", da Lei 11.101/2005.

Atenciosamente

Wol Consultoria e Serviços Contábeis Eireli
 Wanderley de Oliveira Leite
 CRC/GO 012506

Wol Perícia e Consultoria Contábil
 wol.consultoriacontabil@gmail.com (62) 3941-0270 / (62) 98534-2961



2 - No cumprimento das atribuições deste auxiliar do Administrador Judicial seguem as análises realizadas nos dados e informações relativos à contabilidade da Recuperanda San Lorenzo Agroindustrial Ltda, notadamente nas demonstrações de resultados do presente exercício e no período de maio a outubro de 2022, que serão tratadas as principais variações ocorridas no período e com apresentação de notas explicativas das análises de cada conta mensurada na DRE:

O presente relatório de acompanhamento foi elaborado com base nos documentos fornecidos pela Recuperanda, observando as normas contábeis pertinentes a este estudo/análise com inspeções técnicas contábeis que não tiveram o objetivo de realizar uma auditoria completa nas demonstrações de resultado da recuperanda, mas analisar os dados e resultados apresentados pela devedora. Desta forma, por não ter sido feito uma auditoria completa, não foi realizado aqui alguns procedimentos inerentes, tais como a validação e confirmação de saldos e levantamento de estoques e contingentes tributários, limitando a nossa responsabilidade aos dados constantes nos documentos disponibilizados na forma das disposições da Lei 11.101/05.

Nesse relatório de acompanhamento, atentei para a análise das informações contábeis e financeiras (prestação de contas), disponibilizadas pela Recuperanda a partir da demonstração do mês de outubro/22.

3- Cronograma de recebimentos de documentos.

➢ Dia 6 de dezembro de 2022, as 08:51 min, recebemos via correio eletrônico (e-mail) as demonstrações contábeis do mês de outubro de 2022;

4- Resumo dos principais temas abordados neste relatório.

➢ Do atraso nas disponibilizações das demonstrações contábeis referentes a outubro de 2022;

Wol Perícia e Consultoria Contábil
 wol.consultoriacontabil@gmail.com (62) 3941-0270 / (62) 98534-2961



- Demonstrações contábeis (financeiras) e movimentações do mês de outubro de 2022;
- Destaques financeiros do mês de outubro de 2022;
- Índices de liquidez do mês de outubro de 2022;

5. Do atraso nas disponibilizações das demonstrações contábeis referentes a outubro de 2022.

A recuperanda novamente atrasou o envio das demonstrações contábeis referente ao mês de outubro. Ressaltamos que as demonstrações devem ser disponibilizadas até o dia 20 do mês subsequente.

6. Demonstrações contábeis:

- Balanço Patrimonial e DRE de outubro 2022 – San Lorenzo Logística;

Wol Perícia e Consultoria Contábil
 wol.consultoriacontabil@gmail.com (62) 3941-0270 / (62) 98534-2961



- Balanço Patrimonial e DRE de outubro de 2022 – San Lorenzo Agroindustrial.

Wol Perícia e Consultoria Contábil
 wol.consultoriacontabil@gmail.com (62) 3941-0270 / (62) 98534-2961

Total

6.1 - Demonstrativo de Resultados do Exercício (DRE), referente ao período de maio a outubro/22.

CONTA	DRE - MAIO A OUTUBRO 2022						Var. %
	maio/22	jun/22	jul/22	ago/22	set/22	out/22	
RECEITA BRUTA	R\$ 3.143.037,00	R\$ 3.143.037,00	R\$ 3.143.037,00	R\$ 3.143.037,00	R\$ 3.143.037,00	R\$ 3.143.037,00	-
DESESA OPERACIONAL	R\$ 1.484.967,00	R\$ 2.005.912,00	R\$ 2.005.912,00	R\$ 2.005.912,00	R\$ 2.005.912,00	R\$ 2.005.912,00	63,16%
RECEITA OPERACIONAL LÍQUIDA	R\$ 1.658.070,00	R\$ 1.137.125,00	R\$ 1.137.125,00	R\$ 1.137.125,00	R\$ 1.137.125,00	R\$ 1.137.125,00	-30,14%

- Da receita bruta e receita bruta operacional:

Wol Pericia e Consultoria Contábil
wol.consultoriacontabil@gmail.com (62) 3941-0270 / (62) 98534-2961

Redução de 33,53% (trinta e três vírgula cinquenta e três por cento), cerca de R\$ 1,6 milhões, em relação ao mês anterior. Variação expressiva, diligenciaremos.

- Os custos:

Redução de 28,73% (vinte e oito vírgula setenta e três por cento), cerca de R\$ 1,3 milhões. Variação expressiva, diligenciaremos.

- Despesas operacionais:

Wol Pericia e Consultoria Contábil
wol.consultoriacontabil@gmail.com (62) 3941-0270 / (62) 98534-2961

Redução de 17,22% (dezesete vírgula vinte e dois por cento), cerca de R\$ 20,4 mil. Variação expressiva em percentual, situação que não é a mesma em moeda, não diligenciaremos.

- O resultado do exercício - Prejuízo líquido do exercício:

Acrescimento expressivo de 1.091% (mil e noventa e um por cento), cerca de R\$ 184,5 mil. Variação expressiva, não diligenciaremos, pois o fato é o resultado das contas anteriores.

7 - Índices de Liquidez

Os indicadores financeiros avaliam a capacidade de pagamento da empresa frente às suas obrigações e o seu controle são vitais para os controles dos atos da administração e continuidade empresarial. As informações para o cálculo destes índices são retiradas unicamente das demonstrações patrimoniais e contábil e evidenciam a posição patrimonial da entidade devendo ser atualizadas constantemente para uma correta análise, o qual utilizaremos um período histórico dos últimos 6 meses.

Como regra geral, a leitura dos índices de liquidez é feita da seguinte maneira:

- Índice de liquidez maior do que 1: a empresa possui alguma folga para cumprir com suas obrigações;
- Índice de liquidez igual a 1: os valores à disposição da empresa empatam com as contas que ela tem para pagar;

Wol Pericia e Consultoria Contábil
wol.consultoriacontabil@gmail.com (62) 3941-0270 / (62) 98534-2961

- Índice de liquidez menor do que 1: se a empresa precisasse quitar todas as suas obrigações no curto prazo, ela não teria recursos suficientes.

ÍNDICES	ÍNDICES CONSOLIDADOS - LOGÍSTICA						Var.
	maio/22	jun/22	jul/22	ago/22	set/22	out/22	
LIQUIDEZ GERAL	1,55	1,95	1,27	3,21	2,44	1,07	-1,37
LIQUIDEZ SECA	2,41	1,31	2,00	2,49	1,58	1,59	-0,91
LIQUIDEZ CORRENTE	2,41	1,31	2,00	2,49	1,58	1,59	-0,91
SOLVÊNCIA GERAL	2,13	1,31	2,00	2,49	1,58	1,59	-0,54
LCRATIVIDADE	9,82%	-4,00%	12,60%	9,44%	-12,00%	16,60%	-4,54%

- Liquidez geral

Redução de 1,37 (um vírgula trinta e sete pontos). Na liquidez geral do patrimônio, indica quanto a empresa possui em dinheiro, bens e direitos realizáveis a curto e longo prazos, para pagar todas as suas dívidas (passivo exigível), caso a empresa fosse parar suas atividades naquele momento. A interpretação desse índice é no sentido de "quanto maior, melhor", mantidos constantes os demais fatores.

Wol Pericia e Consultoria Contábil
wol.consultoriacontabil@gmail.com (62) 3941-0270 / (62) 98534-2961



Liquidez Seca



Com acréscimo de 0,01 (zero vírgula zero um ponto). Na liquidez seca do patrimônio, indica quanto a empresa consegue pagar das suas dívidas desconsiderando os seus estoques, que podem ser obsoletos, não condizentes com a realidade dos saldos apresentados no balanço. Nesse caso, retira-se do ativo circulante a conta estoque. A interpretação do índice de liquidez seca é, "quanto maior, melhor".

Liquidez Corrente



A liquidez corrente é um indicador utilizado para medir a capacidade que uma empresa possui, em curto prazo, de arcar com todas as suas obrigações. Acréscimo de 0,01 (zero vírgula zero um ponto).

Solvência Geral

Wol Pericia e Consultoria Contabil
wol.consultoriacontabil@gmail.com (62) 3941-0270 / (62) 98534-2961



Na solvência geral, o índice expressa o grau de garantia que a empresa dispõe em Ativos (totais), para pagamento do total de suas dívidas. Envolve além dos recursos líquidos, também os permanentes. Tivemos acréscimo de 0,01 (zero vírgula zero um ponto).

Lucratividade



A lucratividade é um indicador utilizado para apontar o ganho de uma empresa em relação à atividade que ela desenvolve. Ela aponta se o negócio está justificando ou não a operação, ou seja, se as vendas são suficientes para pagar os custos e as despesas e ainda gerar lucro. Tivemos redução de 4,54% (quatro vírgula cinquenta e quatro por cento) em relação ao mês anterior.

8. Balanço Patrimonial do Exercício:

Wol Pericia e Consultoria Contabil
wol.consultoriacontabil@gmail.com (62) 3941-0270 / (62) 98534-2961



Balancete de verificação, referente ao período de maio a outubro de 2022. Que tem o intuito de fornecer um demonstrativo contábil de todas as contas em movimento na empresa e seu respectivo saldo.

SAN LORENZO LOGÍSTICA LTDA							
Conta	maio/22	jun/22	jul/22	ago/22	set/22	out/22	Var. %
ATIVO	1.076.990,00	1.080.888,00	1.076.800,00	1.076.000,00	1.080.990,00	1.084.960,00	0,36%
ATIVO CIRCULANTE	RS 1.076.990,00	RS 1.080.888,00	RS 1.076.800,00	RS 1.076.000,00	RS 1.080.990,00	RS 1.084.960,00	0,36%
DIFERENÇA	RS -	RS -	RS -	RS -	RS -	RS -	-
ATIVO PERMANENTE	RS -	RS -	RS -	RS -	RS -	RS -	-
LIQUIDEZ SECA	RS 1.076.990,00	RS 1.080.888,00	RS 1.076.800,00	RS 1.076.000,00	RS 1.080.990,00	RS 1.084.960,00	0,36%
LIQUIDEZ CORRENTE	RS 1.076.990,00	RS 1.080.888,00	RS 1.076.800,00	RS 1.076.000,00	RS 1.080.990,00	RS 1.084.960,00	0,36%
SOLVÊNCIA GERAL	RS 1.076.990,00	RS 1.080.888,00	RS 1.076.800,00	RS 1.076.000,00	RS 1.080.990,00	RS 1.084.960,00	0,36%
PASSIVO	1.076.990,00	1.080.888,00	1.076.800,00	1.076.000,00	1.080.990,00	1.084.960,00	0,36%
PASSIVO CIRCULANTE	RS 1.076.990,00	RS 1.080.888,00	RS 1.076.800,00	RS 1.076.000,00	RS 1.080.990,00	RS 1.084.960,00	0,36%
LIQUIDEZ SECA	RS 1.076.990,00	RS 1.080.888,00	RS 1.076.800,00	RS 1.076.000,00	RS 1.080.990,00	RS 1.084.960,00	0,36%
LIQUIDEZ CORRENTE	RS 1.076.990,00	RS 1.080.888,00	RS 1.076.800,00	RS 1.076.000,00	RS 1.080.990,00	RS 1.084.960,00	0,36%
SOLVÊNCIA GERAL	RS 1.076.990,00	RS 1.080.888,00	RS 1.076.800,00	RS 1.076.000,00	RS 1.080.990,00	RS 1.084.960,00	0,36%

Wol Pericia e Consultoria Contabil
wol.consultoriacontabil@gmail.com (62) 3941-0270 / (62) 98534-2961



Conta	maio/22	jun/22	jul/22	ago/22	set/22	out/22	Var. %
PASSIVO CIRCULANTE	RS 1.076.990,00	RS 1.080.888,00	RS 1.076.800,00	RS 1.076.000,00	RS 1.080.990,00	RS 1.084.960,00	0,36%
CONTRATOS	RS 104.700,00	RS 104.700,00	RS 104.700,00	RS 104.700,00	RS 104.700,00	RS 104.700,00	0,00%
SALÁRIOS E ENCARGOS	RS 78.000,00	RS 78.000,00	RS 78.000,00	RS 78.000,00	RS 78.000,00	RS 78.000,00	0,00%
PROVÍDUAS FUNDOS	RS 16.300,00	RS 16.300,00	RS 16.300,00	RS 16.300,00	RS 16.300,00	RS 16.300,00	0,00%
FRANQUEIAMENTOS BANCÁRIOS	RS -	RS -	RS -	RS -	RS -	RS -	-
ORÇAMENTOS TRABALHADORES	RS 104.700,00	RS 104.700,00	RS 104.700,00	RS 104.700,00	RS 104.700,00	RS 104.700,00	0,00%
ALUGUÉIS A PAGAR	RS 104.700,00	RS 104.700,00	RS 104.700,00	RS 104.700,00	RS 104.700,00	RS 104.700,00	0,00%
BALANÇAMENTOS TRABALHADORES	RS -	RS -	RS -	RS -	RS -	RS -	-
VENCIMENTO INTERESSADA	RS -	RS -	RS -	RS -	RS -	RS -	-
ALÍQUOTA DE ICM	RS -	RS -	RS -	RS -	RS -	RS -	-
OUTRAS CONTAS A PAGAR	RS -	RS -	RS -	RS -	RS -	RS -	-
PARTICIPAÇÕES SOCIARIAS A PAGAR	RS -	RS -	RS -	RS -	RS -	RS -	-
RECEBÁVELS PARA CONCRETAR	RS -	RS -	RS -	RS -	RS -	RS -	-
PASSIVO NÃO CIRCULANTE	RS -	RS -	RS -	RS -	RS -	RS -	0,00%
FRANQUEIAMENTOS BANCÁRIOS	RS -	RS -	RS -	RS -	RS -	RS -	-
RECAPITALIZAÇÃO AJUSTADA	RS -	RS -	RS -	RS -	RS -	RS -	-
FORNECEDORES ESPECIALS	RS -	RS -	RS -	RS -	RS -	RS -	-
OUTRAS CONTAS A PAGAR LP	RS -	RS -	RS -	RS -	RS -	RS -	-
PARTICIPAÇÕES TRABALHADORES	RS -	RS -	RS -	RS -	RS -	RS -	-
RECEBÁVELS DE SUBSIDIÁRIAS	RS 780,00	RS 780,00	RS 780,00	RS 780,00	RS 780,00	RS 780,00	0,00%
PASSIVO NÃO CIRCULANTE	RS 780,00	RS 780,00	RS 780,00	RS 780,00	RS 780,00	RS 780,00	0,00%
CAPITAL SOCIAL INTEGRALIZADO	RS 100.000,00	RS 100.000,00	RS 100.000,00	RS 100.000,00	RS 100.000,00	RS 100.000,00	0,00%
RESERVA	RS 980.000,00	RS 980.000,00	RS 980.000,00	RS 980.000,00	RS 980.000,00	RS 980.000,00	0,00%
RESERVA DE LUCRO	RS 980.000,00	RS 980.000,00	RS 980.000,00	RS 980.000,00	RS 980.000,00	RS 980.000,00	0,00%
LUCROS/PERDIZO ACUMULADO	RS 280.000,00	RS 280.000,00	RS 280.000,00	RS 280.000,00	RS 280.000,00	RS 280.000,00	0,00%
RESULTADO DO EXERCÍCIO	RS 280.000,00	RS 280.000,00	RS 280.000,00	RS 280.000,00	RS 280.000,00	RS 280.000,00	0,00%

Ativo



Redução de 32,58% (trinta e dois vírgula cinquenta e oito por cento), cerca de R\$ 553,2 mil. Variação expressiva no grupo do Ativo, onde analisaremos os fatos individualmente, ou seja, pelas contas que compõem.

Ativo Circulante

Wol Pericia e Consultoria Contabil
wol.consultoriacontabil@gmail.com (62) 3941-0270 / (62) 98534-2961



Redução de 32,60% (trinta e dois vírgula sessenta por cento), cerca de R\$ 553,2 mil. Variação expressiva no grupo do circulante, onde analisaremos os fatos individualmente, ou seja, pelas contas que compõem.

- **Disponibilidades.**



Redução 73,69% (setenta e três vírgula sessenta e nove por cento), cerca de R\$ 88,2 mil. Variação expressiva no grupo das disponibilidades, onde analisaremos os fatos individualmente, ou seja, pelas contas que compõem.

- **Banco conta movimento.**

Wol Pericia e Consultoria Contabil
wol.consultoriacontabil@gmail.com (62) 3941-0270 / (62) 98534-2961



Redução 73,69% (setenta e três vírgula sessenta e nove por cento), cerca de R\$ 88,2 mil. Variação expressiva, diligenciaremos sobre o fato.

- **Créditos.**



Redução de 36,88% (trinta e seis vírgula oitenta e oito por cento), cerca R\$ 452,6 mil. Variação expressiva, diligenciaremos sobre o fato.

- **Adiantamentos.**

Wol Pericia e Consultoria Contabil
wol.consultoriacontabil@gmail.com (62) 3941-0270 / (62) 98534-2961



Redução de 3,87% (três vírgula oitenta e sete por cento), cerca de R\$ 13,3 mil.

- **Despesas antecipadas**



Acréscimo de 17,10% (dezesete vírgula dez por cento), cerca de R\$ 1 mil. Variação expressiva, não diligenciaremos sobre o fato, pois o valor monetário não é expressivo.

- **Empréstimos a coligadas**



Wol Pericia e Consultoria Contabil
wol.consultoriacontabil@gmail.com (62) 3941-0270 / (62) 98534-2961



Sem movimentação no período.

- **Ativo não circulante**



Sem alteração em relação ao mês anterior.

- **Ativo Permanente**



Sem movimentação.

- **Passivo Circulante**



Wol Pericia e Consultoria Contabil
wol.consultoriacontabil@gmail.com (62) 3941-0270 / (62) 98534-2961

Wol
Perícia e Consultoria Contábil

Redução de 32,84% (trinta e dois virgula oitenta e quatro por cento), cerca de R\$ 351,8 mil. Variação expressiva, diligenciaremos.

- **Fornecedores**

Acréscimo de 34,80% (trinta e quatro virgula oitenta por cento), cerca de R\$ 87,2 mil. Variação expressiva, diligenciaremos

- **Salários e encargos**

Acréscimo de 10,62% (dez virgula sessenta e dois por cento), cerca de R\$ 10,3 mil.

- **Provisões Mensais**

Wol Perícia e Consultoria Contábil
wol.consultoriacontabil@gmail.com (62) 3941-0270 / (62) 98534-2961

Wol
Perícia e Consultoria Contábil

Aumento de 11,86% (onze virgula oitenta e seis por cento), cerca de R\$ 14,8 mil. Variação expressiva, diligenciaremos

- **Obrigações Tributárias**

Redução de 78,86% (setenta e oito virgula oitenta e seis por cento), cerca de R\$ 465,2 mil. Variação expressiva, diligenciaremos.

- **Aluguéis a Pagar**

Wol Perícia e Consultoria Contábil
wol.consultoriacontabil@gmail.com (62) 3941-0270 / (62) 98534-2961

Wol
Perícia e Consultoria Contábil

Acréscimo de 12,66% (doze virgula sessenta e seis por cento), cerca de R\$ 1 mil. Variação expressiva, diligenciaremos.

- **Não circulante**

Sem alteração no saldo.

- **Patrimônio Líquido**

Redução de 32,18% (trinta e dois virgula dezoito por cento), cerca de R\$ 201,4 mil. Variação expressiva, entretanto, não diligenciaremos sobre o fato ocorrido, pois essa conta é o resultado dos fatos ocorridos em todas as contas.

- **Reservas de lucros**

Wol Perícia e Consultoria Contábil
wol.consultoriacontabil@gmail.com (62) 3941-0270 / (62) 98534-2961

Wol
Perícia e Consultoria Contábil

Reservas sem alteração em relação ao mês anterior.

- **Lucro/Prejuízo Acumulado**

9. DRE – San Lorenzo Agroindustrial

Wol Perícia e Consultoria Contábil
wol.consultoriacontabil@gmail.com (62) 3941-0270 / (62) 98534-2961

ÍTEM	MAI/22	JUN/22	JUL/22	AGO/22	SET/22	OCT/22	Var. %
RECEITA OPERACIONAL BRUTA	48.230.000,00	48.230.000,00	48.230.000,00	48.230.000,00	48.230.000,00	48.230.000,00	-
Despesas Operacionais	44.030.000,00	44.030.000,00	44.030.000,00	44.030.000,00	44.030.000,00	44.030.000,00	-
Resultado Operacional	4.200.000,00	4.200.000,00	4.200.000,00	4.200.000,00	4.200.000,00	4.200.000,00	-

• Receita Operacional Bruta

Redução 22,23% (vinte e dois virgula vinte e três por cento), cerca de R\$ 4,1 milhões. Variação expressiva, diligenciaremos sobre o fato.

• Custos

Wol Perícia e Consultoria Contábil
wol.consultoriacontabil@gmail.com (62) 3941-0270 / (62) 98534-2961

Redução de 23,03% (vinte e três virgula zero três por cento), cerca de R\$ 3,2 milhões. Variação expressiva, diligenciaremos sobre o fato.

• Despesas Operacionais

Redução de 9,81% (nove virgula oitenta e um por cento), cerca de R\$ 61 mil.

• Resultado do Exercício.

Wol Perícia e Consultoria Contábil
wol.consultoriacontabil@gmail.com (62) 3941-0270 / (62) 98534-2961

Redução de 67,35% (sessenta e sete virgula trinta e cinco por cento), cerca R\$ 1,9 milhões, variação expressiva, entretanto não diligenciaremos sobre o fato, pois é o resultado das contas. Sendo lucro no período de R\$ 927,2 mil.

10. – Índices de Liquidez

Os indicadores financeiros avaliam a capacidade de pagamento da empresa frente às suas obrigações e o seu controle são vitais para os controles dos atos da administração e continuidade empresarial. As informações para o cálculo destes índices são retiradas unicamente das demonstrações patrimonial e contábil e evidenciam a posição patrimonial da entidade devendo ser atualizadas constantemente para uma correta análise, o qual utilizaremos um período histórico dos últimos 6 meses.

Como regra geral, a leitura dos índices de liquidez é feita da seguinte maneira:

- Índice de liquidez maior do que 1: a empresa possui alguma folga para cumprir com suas obrigações;
- Índice de liquidez igual a 1: os valores à disposição da empresa empatam com as contas que ela tem para pagar;
- Índice de liquidez menor do que 1: se a empresa precisasse quitar todas as suas obrigações no curto prazo, ela não teria recursos suficientes.

ÍNDICES CONSOLIDADOS - AGROINDUSTRIAL							
ÍNDICES	mai/22	jun/22	jul/22	ago/22	set/22	out/22	Var.
LIQUIDEZ GERAL	1,22	1,35	1,35	1,65	2,22	1,89	-0,33
LIQUIDEZ SECA	3,91	4,52	7,43	6,41	3,23	2,87	-0,36
LIQUIDEZ CORRENTE	6,29	3,87	9,54	8,62	4,44	4,75	0,31
CONVÊNIO GERAL	3,76	3,97	6,06	5,45	3,05	3,21	0,16
LUCRATIVIDADE	4,36%	9,76%	4,78%	7,25%	6,72%	16,08%	9,36%

Wol Perícia e Consultoria Contábil
wol.consultoriacontabil@gmail.com (62) 3941-0270 / (62) 98534-2961

• Liquidez geral

Redução de 0,33 (zero virgula trinta e três pontos). Na liquidez geral do patrimônio, indica quanto a empresa possui em dinheiro, bens e direitos realizáveis a curto e longo prazos, para pagar todas as suas dívidas (passivo exigível), caso a empresa fosse parar suas atividades naquele momento. A interpretação desse índice é no sentido de "quanto maior, melhor", mantidos constantes os demais fatores.

• Liquidez Seca

Wol Perícia e Consultoria Contábil
wol.consultoriacontabil@gmail.com (62) 3941-0270 / (62) 98534-2961



Redução de 0,36 (zero vírgula trinta e seis pontos). Na liquidez seca do patrimônio, indica quanto a empresa consegue pagar das suas dívidas desconsiderando os seus estoques, que podem ser obsoletos, não condizentes com a realidade dos saldos apresentados no balanço. Nesse caso, retira-se do ativo circulante a conta estoque. A interpretação do índice de liquidez seca é, "quanto maior, melhor".

Liquidez Corrente



A liquidez corrente é um indicador utilizado para medir a capacidade que uma empresa possui, em curto prazo, de arcar com todas as suas obrigações. Tivemos um acréscimo de 0,31 (zero vírgula trinta e um pontos).

Solvência Geral



Na solvência geral, o índice expressa o grau de garantia que a empresa dispõe em Ativos (totais), para pagamento do total de suas dívidas.

Wol Perícia e Consultoria Contábil
wol.consultoriacontabil@gmail.com (62) 3941-0270 / (62) 98534-2961



Envolve além dos recursos líquidos, também os permanentes. Tivemos um acréscimo de 0,18 (zero vírgula quarenta pontos).

Lucratividade



A lucratividade é um indicador utilizado para apontar o ganho de uma empresa em relação à atividade que ela desenvolve. Ela aponta se o negócio está justificando ou não a operação, ou seja, se as vendas são suficientes para pagar os custos e as despesas e ainda gerar lucro. Tivemos variação positiva de 9,36% (nove vírgula trinta e seis por cento) em relação ao mês anterior.

Balanco Patrimonial do Exercício:

Balancete de verificação, referente ao período de maio a outubro de 2022. Que tem o intuito de fornecer um demonstrativo contábil de todas as contas em movimento na empresa e seu respectivo saldo.

Wol Perícia e Consultoria Contábil
wol.consultoriacontabil@gmail.com (62) 3941-0270 / (62) 98534-2961



SAN LORENZO AGROINDUSTRIAL LTDA		maio/22	jun/22	jul/22	ago/22	set/22	out/22	Nov/22	maio/23	Var. %
ATIVO		50.986.333,53	51.638.137,00	52.928.715,51	55.369.654,95	56.739.375,56	57.969.004,44	59.766.004,44	61.906.104,44	19,96%
ATIVO CIRCULANTE		34.471.314,05	37.226.877,31	40.833.446,29	44.484.479,29	48.183.490,29	50.328.302,78	52.969.302,78	56.328.302,78	16,99%
DIFERENÇA		16.515.019,48	14.411.259,69	12.095.269,22	10.885.175,66	8.555.885,27	7.640.701,66	6.796.701,66	5.636.801,66	-16,22%
CAIXA E EQUIV. FINTEIS		13.405,45	25.460,21	65.488,15	10.371,18	110.266,68	104.056,18	7.342	104.056,18	7,34%
BANCO CORRENTE MOVIMENTO		2.042.202,22	1.894.207,22	1.913.875,22	2.284.262,22	439.204,22	237.792,22	46.000,22	46.000,22	-46,00%
RECEBÁVEIS FINANCEIROS		7.302,30	4.328.286,50	4.843.100,53	6.107.688,63	779.204,63	139.464,63	38.464,63	38.464,63	95,69%
DÉBITOS		5.975.462,77	5.408.054,63	4.843.440,24	7.048.000,00	7.906.802,35	4.938.172,16	4.225,55	4.225,55	-29,52%
FATURAS A RECEBER		4.013.204,79	3.337.507,80	6.028.302,33	6.207.864,00	7.342.266,28	3.804.476,40	39.704	39.704	-99,01%
TÍTULOS DESCONTADOS		1.962.257,98	2.066.548,83	2.022.839,22	2.022.839,22	212.493,22	1.512.300,50	780.444	780.444	-59,44%
RECEBÁVEIS		1.041.980,00	1.542.100,00	1.542.100,00	1.542.100,00	1.542.100,00	1.542.100,00	1.542.100,00	1.542.100,00	0,00%
PRECATORIOS		523.202,49	875.917,68	875.917,68	875.917,68	875.917,68	875.917,68	875.917,68	875.917,68	0,00%
ADIANTAMENTOS		5.191.130,05	4.403.000,35	5.677.899,07	4.545.000,35	4.415.045,67	3.738.804,85	27.125,55	27.125,55	-46,28%
ADIANTAMENTO A FORNECEDORES		5.112.701,91	4.306.494,21	5.599.035,55	4.580.500,00	4.408.809,69	3.738.804,85	27.125,55	27.125,55	-46,28%
ADIANTAMENTO A SOCIOS		0,00	0,00	0,00	0,00	0,00	0,00	0,00	0,00	0,00%
ADIANTAMENTO A EMPREGADOS		74.428,14	7.505,14	8.863,52	8.500,35	6.235,98	3.876,99	3.876,99	3.876,99	-46,54%
IMPOSTOS A RECOLHER		7.469.744,04	7.400.338,00	6.848.166,77	10.765.253,52	11.088.403,39	12.047.396,19	8.065	8.065	-99,92%
IMPOSTOS ESTADUAIS E FEDERAIS		7.225.853,13	7.086.300,00	6.645.155,77	10.580.253,52	11.088.403,39	12.047.396,19	8.065	8.065	-99,92%
OUTROS DÉBITOS		2.812.212,70	2.188.722,16	1.612.902,19	1.188.702,00	1.117.802,70	1.118.702,70	1.118.702,70	1.118.702,70	0,00%
CONGRUOS		0,00	0,00	0,00	0,00	0,00	0,00	0,00	0,00	0,00%
RECEBÁVEIS A LONGO PRAZO		1.438.212,70	1.438.212,70	1.438.212,70	1.438.212,70	1.438.212,70	1.438.212,70	1.438.212,70	1.438.212,70	0,00%
OPERAÇÕES DE MÚLTIPLO		873.000,00	873.000,00	873.000,00	873.000,00	873.000,00	873.000,00	873.000,00	873.000,00	0,00%
DESPESAS ANTECIPADAS		10.382.119,85	72.370,15	220.892,81	380.892,81	380.892,81	380.892,81	380.892,81	380.892,81	-99,64%
ALUGUEIS		20.000,00	0,00	0,00	0,00	0,00	0,00	0,00	0,00	-100,00%
DESPESAS DE TRANSPORTES		9.982,15	72.370,15	220.892,81	380.892,81	380.892,81	380.892,81	380.892,81	380.892,81	-99,64%
ESTOQUE		16.229.714,64	6.416.229,73	9.012.114,16	11.289.962,20	10.342.474,66	10.342.474,66	10.342.474,66	10.342.474,66	-36,22%
ESTOQUE - IM MOBIL FISCAL		16.229.714,64	6.416.229,73	9.012.114,16	11.289.962,20	10.342.474,66	10.342.474,66	10.342.474,66	10.342.474,66	-36,22%
MATERIALS PRIMÁRIO PRODUTO		0,00	0,00	0,00	0,00	0,00	0,00	0,00	0,00	0,00%
RECURSOS		16.515.019,48	14.411.259,69	12.095.269,22	10.885.175,66	8.555.885,27	7.640.701,66	6.796.701,66	5.636.801,66	-65,69%
EMPRÉSTIMOS DE CURTA DURA		0,00	0,00	0,00	0,00	0,00	0,00	0,00	0,00	0,00%
OPERAÇÕES DE MÚLTIPLO		0,00	0,00	0,00	0,00	0,00	0,00	0,00	0,00	0,00%
ATIVO NÃO CIRCULANTE		16.515.019,48	14.411.259,69	12.095.269,22	10.885.175,66	8.555.885,27	7.640.701,66	6.796.701,66	5.636.801,66	-65,69%
REALIZÁVEL A LONGO PRAZO		771.404,18	892.802,74	1.004.196,11	1.084.292,70	1.080.802,70	1.111.000,00	1.111.000,00	1.111.000,00	2,90%
INVESTIMENTOS		167.862,59	167.862,59	167.862,59	167.862,59	167.862,59	167.862,59	167.862,59	167.862,59	0,00%
OUTROS INVESTIMENTOS		167.862,59	167.862,59	167.862,59	167.862,59	167.862,59	167.862,59	167.862,59	167.862,59	0,00%
PARTICIPAÇÕES		0,00	0,00	0,00	0,00	0,00	0,00	0,00	0,00	0,00%
SOCIETÁRIAS		99.000,00	99.000,00	99.000,00	99.000,00	99.000,00	99.000,00	99.000,00	99.000,00	0,00%
OUTROS CRÉDITOS LP		566.541,59	694.940,15	836.193,69	897.430,18	893.940,18	903.137,41	903.137,41	903.137,41	1,49%
IMPÓSTO RECEBÍVEL LP		313.373,29	366.890,83	438.228,18	465.263,17	467.861,06	505.969,13	505.969,13	505.969,13	0,00%
PROCESSOS JUDICIAIS		213.168,30	313.049,32	313.049,32	313.049,32	313.049,32	313.049,32	313.049,32	313.049,32	0,00%
DÍVIDAS A PROVEENHA LP		12.000,00	12.000,00	12.000,00	12.000,00	12.000,00	12.000,00	12.000,00	12.000,00	0,00%
ATIVO PERMANENTE		15.743.214,30	13.518.377,06	11.091.073,10	10.272.242,97	8.272.242,97	7.622.242,97	7.022.242,97	6.422.242,97	-59,96%
IMOBILIZADO		28.822.013,28	23.030.204,95	18.017.196,19	16.087.012,02	15.229.475,18	15.229.475,18	15.229.475,18	15.229.475,18	-46,99%
(-)		13.078.798,98	13.786.096,34	14.027.123,09	14.272.378,05	14.272.378,05	14.272.378,05	14.272.378,05	14.272.378,05	0,00%
RECEITAS DE RECAPITALIZAÇÃO		0,00	0,00	0,00	0,00	0,00	0,00	0,00	0,00	0,00%

Wol Perícia e Consultoria Contábil
wol.consultoriacontabil@gmail.com (62) 3941-0270 / (62) 98534-2961



SAN LORENZO AGROINDUSTRIAL LTDA		maio/22	jun/22	jul/22	ago/22	set/22	out/22	Nov/22	maio/23	Var. %
PASSIVO		64.968.312,19	65.148.137,00	65.546.281,03	65.619.698,76	65.749.312,56	65.749.312,56	65.749.312,56	65.749.312,56	0,00%
PASSIVO CIRCULANTE		5.568.189,71	6.136.927,91	6.279.181,05	6.115.516,90	6.279.252,71	6.279.252,71	6.279.252,71	6.279.252,71	5,98%
CONTRATOS		1.205.000,00	1.422.277,87	1.422.277,87	1.202.000,00	1.202.000,00	1.202.000,00	1.202.000,00	1.202.000,00	19,88%
SALÁRIOS E ENCARGOS		18.402,24	24.283,87	1.043.513,33	1.043.513,33	1.043.513,33	1.043.513,33	1.043.513,33	1.043.513,33	22,81%
PROVISÃO MENSAGS		235.881,17	302.257,87	482.128,63	482.128,63	482.128,63	482.128,63	482.128,63	482.128,63	5,44%
FINANCIAMENTOS		875.917,68	875.917,68	875.917,68	875.917,68	875.917,68	875.917,68	875.917,68	875.917,68	0,00%
RANGADOS		718.098,45	1.708.074,14	1.708.074,14	1.708.074,14	1.708.074,14	1.708.074,14	1.708.074,14	1.708.074,14	0,00%
CONTRATAÇÃO DE TERCEIROS		218.293,11	200.203,33	200.203,33	200.203,33	200.203,33	200.203,33	200.203,33	200.203,33	-1,91%
PARELLELO		26.757,80	37.088,00	37.088,00	37.088,00	37.088,00	37.088,00	37.088,00	37.088,00	22,81%
OUTROS		332.222,22	300.782,81	270.782,81	270.782,81	270.782,81	270.782,81	270.782,81	270.782,81	-17,71%
OUTRAS CONTAS A PAGAR		488.188,51	348.188,51	377.890,81	377.890,81	377.890,81	377.890,81	377.890,81	377.890,81	-23,00%
FORNECEDORES		0,00	0,00	0,00	0,00	0,00	0,00	0,00	0,00	0,00%
A PAGAR		0,00	0,00	0,00	0,00	0,00	0,00	0,00	0,00	0,00%
RECEITAS PARA CONTRATO		1.428.212,70	1.428.212,70	1.428.212,70	1.428.212,70	1.428.212,70	1.428.212,70	1.428.212,70	1.428.212,70	0,00%
PASSIVO NÃO CIRCULANTE		59.399.122,48	59.011.209,09	59.267.100,00	59.504.181,86	59.470.059,85	59.470.059,85	59.470.059,85		

Wol
Perícia e Consultoria Contábil

Acréscimo de 1,16% (um vírgula dezesseis por cento), cerca de R\$ 451,8 mil.

- **Disponibilidades:**

Redução de 72,17% (setenta e dois vírgula dezessete por cento), cerca de R\$ 934 mil. Variação expressiva referente ao grupo de disponibilidades. Diligenciaremos nas contas que compõem o subgrupo sobre o fato.

- **Caixa e equivalentes**

Wol Perícia e Consultoria Contábil
wol.consultoriacontabil@gmail.com (62) 3941-0270 / (62) 98534-2961

Wol
Perícia e Consultoria Contábil

Redução de 7,14% (sete vírgula quatorze por cento), cerca de R\$ 8 mil.

- **Banco conta movimento**

Redução de 41,01% (quarenta e um vírgula zero um por cento), cerca de R\$ 165,2 mil. Variação expressiva, diligenciaremos sobre o fato.

- **Aplicações financeiras:**

Redução de 97,63% (noventa e sete vírgula sessenta e três por cento), cerca de R\$ 760,7 mil. Variação expressiva, diligenciaremos sobre o fato.

- **Os créditos (subgrupo - ativo circulante):**

Wol Perícia e Consultoria Contábil
wol.consultoriacontabil@gmail.com (62) 3941-0270 / (62) 98534-2961

Wol
Perícia e Consultoria Contábil

Redução de 42,25% (quarenta e dois vírgula vinte e cinco por cento), cerca de R\$ 3,3 milhões. Variação expressiva, diligenciaremos.

- **Adiantamentos:**

Redução de 27,12% (vinte e sete vírgula doze por cento), cerca de R\$ 1,1 milhões. Variação expressiva, diligenciaremos

- **Impostos a Recuperar:**

Acréscimo de 8,69% (oito vírgula sessenta e nove por cento), cerca de R\$ 962,7 mil.

Wol Perícia e Consultoria Contábil
wol.consultoriacontabil@gmail.com (62) 3941-0270 / (62) 98534-2961

Wol
Perícia e Consultoria Contábil

- **Outros créditos:**

Acréscimo de 0,47% (zero vírgula quarenta e sete por cento), cerca de R\$ 14,8 mil.

- **Despesas antecipadas (subgrupo - ativo circulante):**

Redução de 10,11% (dez vírgula onze por cento), cerca de R\$ 36,9 mil.

- **Estoque (subgrupo - ativo circulante):**

Wol Perícia e Consultoria Contábil
wol.consultoriacontabil@gmail.com (62) 3941-0270 / (62) 98534-2961

Wol
Perícia e Consultoria Contábil

Acréscimo de 47,63% (quarenta e sete vírgula sessenta e três por cento), cerca de R\$ 5 milhões.

- **Ativo não circulante:**

San Lorenzo Agroindustrial Ltda
Ativo Não Circulante
MAI a OUT/22

Mês	Valor (R\$)
maí/22	15.500.000,00
jun/22	16.000.000,00
jul/22	16.500.000,00
ago/22	17.000.000,00
set/22	17.500.000,00
out/22	18.000.000,00

Redução de 0,66% (zero vírgula sessenta e seis por cento), cerca de R\$ 117,5 mil;

- **Outros créditos LP**

San Lorenzo Agroindustrial Ltda
Outros Créditos LP
MAI a OUT/22

Mês	Valor (R\$)
maí/22	400.000,00
jun/22	500.000,00
jul/22	600.000,00
ago/22	700.000,00
set/22	800.000,00
out/22	900.000,00

Acréscimo de 3,49% (três vírgula quarenta e nove por cento), cerca de R\$ 32,2 mil.

- **Ativo permanente:**

Wol Perícia e Consultoria Contábil
wol.consultoriacontabil@gmail.com (62) 3941-0270 / (62) 98534-2961

Wol
Perícia e Consultoria Contábil

San Lorenzo Agroindustrial Ltda
Ativo Permanente
MAI a OUT/22

Mês	Valor (R\$)
maí/22	17.000.000,00
jun/22	16.500.000,00
jul/22	16.000.000,00
ago/22	15.500.000,00
set/22	15.000.000,00
out/22	14.500.000,00

Redução de 0,89% (zero vírgula oitenta e nove por cento), cerca de R\$ 149,7 mil.

- **Passivo**

San Lorenzo Agroindustrial Ltda
Passivo
MAI a OUT/22

Mês	Valor (R\$)
maí/22	20.000.000,00
jun/22	21.000.000,00
jul/22	22.000.000,00
ago/22	23.000.000,00
set/22	24.000.000,00
out/22	25.000.000,00

Acréscimo de 0,59% (zero vírgula cinquenta e nove por cento), cerca de R\$ 334,3 mil.

- **Passivo circulante:**

San Lorenzo Agroindustrial Ltda
Passivo Circulante
MAI a OUT/22

Mês	Valor (R\$)
maí/22	4.000.000,00
jun/22	4.500.000,00
jul/22	5.000.000,00
ago/22	5.500.000,00
set/22	6.000.000,00
out/22	6.500.000,00

Wol Perícia e Consultoria Contábil
wol.consultoriacontabil@gmail.com (62) 3941-0270 / (62) 98534-2961

Wol
Perícia e Consultoria Contábil

Redução de 5,50% (cinco vírgula cinquenta por cento), cerca de R\$ 481,3 mil.

- **Fornecedores:**

San Lorenzo Agroindustrial Ltda
Fornecedores
MAI a OUT/22

Mês	Valor (R\$)
maí/22	2.200.000,00
jun/22	2.100.000,00
jul/22	2.000.000,00
ago/22	1.900.000,00
set/22	1.800.000,00
out/22	1.700.000,00

Redução de 17,88% (dezessete vírgula oitenta e oito por cento), cerca de R\$ 418 mil. Variação expressiva, diligenciaremos.

- **Salários e encargos**

San Lorenzo Agroindustrial Ltda
Salários e Encargos
MAI a OUT/22

Mês	Valor (R\$)
maí/22	200.000,00
jun/22	190.000,00
jul/22	180.000,00
ago/22	170.000,00
set/22	160.000,00
out/22	150.000,00

Redução de 2,63% (dois vírgula sessenta e três por cento), cerca de R\$ 5,7 mil.

- **Financiamentos Bancários:**

Wol Perícia e Consultoria Contábil
wol.consultoriacontabil@gmail.com (62) 3941-0270 / (62) 98534-2961

Wol
Perícia e Consultoria Contábil

San Lorenzo Agroindustrial Ltda
Financiamentos Bancários
MAI a OUT/22

Mês	Valor (R\$)
maí/22	0,00
jun/22	0,00
jul/22	0,00
ago/22	0,00
set/22	0,00
out/22	0,00

Sem alteração

- **Provisões mensais.**

San Lorenzo Agroindustrial Ltda
Provisões Mensais
MAI a OUT/22

Mês	Valor (R\$)
maí/22	1.500.000,00
jun/22	1.400.000,00
jul/22	1.300.000,00
ago/22	1.200.000,00
set/22	1.100.000,00
out/22	1.000.000,00

Redução de 5,54% (cinco vírgula cinquenta e quatro), cerca de R\$ 26,6 mil.

- **Obrigações tributárias:**

San Lorenzo Agroindustrial Ltda
Obrigações Tributárias
MAI a OUT/22

Mês	Valor (R\$)
maí/22	1.500.000,00
jun/22	1.400.000,00
jul/22	1.300.000,00
ago/22	1.200.000,00
set/22	1.100.000,00
out/22	1.000.000,00

Redução de 24,81% (vinte e quatro vírgula oitenta e um por cento), cerca de R\$ 268,6 mil. Variação expressiva, diligenciaremos sobre o fato.

Wol Perícia e Consultoria Contábil
wol.consultoriacontabil@gmail.com (62) 3941-0270 / (62) 98534-2961



• **Parcelamento tributários:**



Redução de 136,78% (cento e trinta e seis virgula setenta e oito por cento), cerca de R\$ 313,8 mil. Variação expressiva, diligenciaremos sobre o fato.

• **Vendas entregas futuras:**



Redução de 214,88% (duzentos e quatorze virgula oitenta e oito por cento), cerca de R\$ 23,4 mil. Variação expressiva, diligenciaremos.

• **Adiantamento a clientes:**



Wol Perícia e Consultoria Contábil
wol.consultoriacontabil@gmail.com (62) 3941-0270 / (62) 98534-2961



Redução de 21,23% (vinte e um virgula vinte e três por cento), cerca de R\$ 130 mil.

• **Outras contas a pagar:**



Redução de 9,78% (nove virgula setenta e oito por cento), cerca de R\$ 41,5 mil.

• **Remessa para concerto:**



Acréscimo de 0,58% (zero virgula cinquenta e oito por cento), cerca de R\$ 18,5 mil.

• **Passivo não circulante:**

Wol Perícia e Consultoria Contábil
wol.consultoriacontabil@gmail.com (62) 3941-0270 / (62) 98534-2961



Redução de 1,41% (um virgula quarenta e um por cento), cerca de R\$ 181,8 mil.

• **Financiamentos Bancários**



Redução de 2,31% (dois virgula trinta e um por cento), cerca de R\$ 22,3 mil.

• **Incentivos Fiscais:**

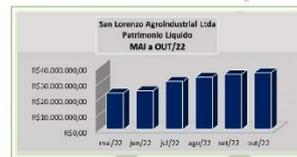


Wol Perícia e Consultoria Contábil
wol.consultoriacontabil@gmail.com (62) 3941-0270 / (62) 98534-2961



Acréscimos de 5,46% (cinco virgula quarenta e seis por cento), cerca de R\$ 266 mil.

• **Patrimônio Líquido:**



Acréscimo de 2,84% (dois virgula oitenta e quatro por cento), cerca de R\$ 997,4 mil.

• **Reservas de lucros:**



Acréscimo de 0,52% (zero virgula cinquenta e dois por cento), cerca de R\$ 70,2 mil.

• **Lucro/Prejuízo acumulados:**

Wol Perícia e Consultoria Contábil
wol.consultoriacontabil@gmail.com (62) 3941-0270 / (62) 98534-2961



Acréscimo 4,34% (quatro virgula trinta e quatro por cento), cerca de R\$ 927,2 mil.

12. Movimentação das contas de resultados

12.1 - Movimentação das contas de resultados referente aos meses em análises.

* San Lorenzo Agroindustrial

MOVIMENTAÇÃO - LUCRO/PREJUÍZO NO PERÍODO						
SAN LORENZO AGROINDUSTRIAL						
CONTAS	mai/22	jun/22	jul/22	ago/22	set/22	out/22
RECEITAS	18.029.524,71	15.315.017,54	18.159.488,06	18.459.480,04	17.582.542,06	13.875.435,38
CUSTOS	(10.202.996,00)	(11.800.906,20)	(13.760.068,97)	(15.522.442,89)	(15.102.792,04)	(13.387.433,97)
DESPESAS	(430.823,00)	(410.534,70)	(397.996,50)	(418.350,67)	(409.134,39)	(560.777,51)
(+) Prov. Imp e C/CL	84,00	(1.108.897,79)	18,00	485,00	18,00	82,00
LUCRO/PREJUÍZO	8.396.639,71	1.994.677,84	3.599.330,59	2.518.771,68	2.063.693,52	1.007.205,94
Variação em percentual	2,61%	-50,76%	140,41%	31,93%	4,46%	47,85%



Razão da conta de outras Receitas Não Operacionais:

Wol Perícia e Consultoria Contábil
wol.consultoriacontabil@gmail.com (62) 3941-0270 / (62) 98534-2961



* San Lorenzo Logística

MOVIMENTAÇÃO - LUCRO/PREJUÍZO NO PERÍODO						
SAN LORENZO LOGÍSTICA						
CONTAS	mai/22	jun/22	jul/22	ago/22	set/22	out/22
RECEITAS	1.996.487,68	2.085.151,89	3.340.685,21	4.532.730,29	4.753.944,96	3.212.126,60
CUSTOS	(2.051.404,54)	(2.376.934,12)	(3.037.096,11)	(4.033.010,55)	(4.025.370,96)	(3.331.506,20)
DESPESAS	(19.098,56)	(48.884,87)	(86.982,56)	(115.917,80)	(118.963,47)	(98.478,16)
(-) Prov. Imp e C/CL	RS 0,00	RS 1.178.817,70	RS 0,00	RS 0,00	RS 0,00	RS 0,00
LUCRO/PREJUÍZO	(213.914,42)	(869.874,19)	(703.393,46)	(515.297,06)	(289.389,47)	(217.857,76)
Variação em percentual	237,43%	177,30%	253,12%	82,56%	182,62%	-51,71%



* San Lorenzo Acumulado (Agroindustrial + Logística)

MOVIMENTAÇÃO - LUCRO/PREJUÍZO NO PERÍODO - ACUMULADO AGRO + LOG						
SAN LORENZO AGROINDUSTRIAL + LOGÍSTICA						
CONTAS	mai/22	jun/22	jul/22	ago/22	set/22	out/22
RECEITAS	15.876.000,37	17.389.199,43	21.496.493,29	23.100.211,33	22.306.486,92	17.087.741,58
CUSTOS	(10.202.996,00)	(11.800.906,20)	(13.760.068,97)	(15.709.106,36)	(15.102.792,04)	(13.387.433,97)
DESPESAS	(443.021,58)	(458.936,63)	(484.378,96)	(534.249,67)	(528.102,86)	(659.250,67)
(+) Prov. Imp e C/CL	84,00	RS 1.608.915,34	RS 0,00	RS 0,00	RS 1.427.378,60	RS 0,00
LUCRO/PREJUÍZO	5.170,38	(123.532,48)	6.752,35	(1.133.124,69)	(2.906,38)	(2.116.928,04)
Variação em percentual	-1,59%	-65,76%	233,15%	-24,52%	-24,84%	-70,03%



Wol Perícia e Consultoria Contábil
wol.consultoriacontabil@gmail.com (62) 3941-0270 / (62) 98534-2961



12.2 - Movimentação do patrimônio líquido referente maio a outubro de 2022.

PATRIMÔNIO LÍQUIDO - LOGÍSTICA					
PERÍODO	mai/22	jun/22	jul/22	ago/22	out/22
Patrimônio Líquido	902.472,19	261.345,30	538.052,24	1.097.854,78	825.808,62
Variação em percentual	-19,58%	-67,41%	105,72%	92,89%	-39,70%



PATRIMÔNIO LÍQUIDO - AGROINDUSTRIAL					
PERÍODO	mai/22	jun/22	jul/22	ago/22	out/22
Patrimônio Líquido	23.169.113,88	24.086.254,66	30.528.890,50	33.240.237,48	35.115.236,90
Variação em percentual	20,78%	6,55%	23,67%	8,88%	5,64%



13. Ebtida

Wol Perícia e Consultoria Contábil
wol.consultoriacontabil@gmail.com (62) 3941-0270 / (62) 98534-2961



MOVIMENTO DO PATRIMÔNIO LÍQUIDO - 2022											
PERÍODO	mai	jun	jul	ago	set	out	nov	dez	total	2021	2020
Patrimônio Líquido	902.472,19	261.345,30	538.052,24	1.097.854,78	825.808,62	426.403,56	1.007.741,58	1.007.741,58	1.007.741,58	1.007.741,58	1.007.741,58

14. Do 1º Termo de Diligência referente as variações do mês de outubro de 2022

Atenção, Cliente!

Seu Relatório de Diligência referente ao mês de outubro de 2022, encontra-se disponível em nosso sistema de gestão de documentos. Para acessar, basta clicar no link: [https://www.stenius.com.br/relatorio-diligencia](#)

Atenção, Cliente!

Seu Relatório de Diligência referente ao mês de outubro de 2022, encontra-se disponível em nosso sistema de gestão de documentos. Para acessar, basta clicar no link: [https://www.stenius.com.br/relatorio-diligencia](#)

Atenção, Cliente!

Seu Relatório de Diligência referente ao mês de outubro de 2022, encontra-se disponível em nosso sistema de gestão de documentos. Para acessar, basta clicar no link: [https://www.stenius.com.br/relatorio-diligencia](#)

Atenção, Cliente!

Seu Relatório de Diligência referente ao mês de outubro de 2022, encontra-se disponível em nosso sistema de gestão de documentos. Para acessar, basta clicar no link: [https://www.stenius.com.br/relatorio-diligencia](#)

Wol Perícia e Consultoria Contábil
wol.consultoriacontabil@gmail.com (62) 3941-0270 / (62) 98534-2961

15. Preliminarmente, em síntese, e em caráter não exaustivo, constatamos que as Recuperandas, apresentaram lucro na Agroindustrial no valor de R\$ 927,2 mil, que é devido a redução nos faturamentos, e na Logística o prejuízo de R\$ 201,4 mil que é referente redução das receitas e aumento nas despesas operacionais, totalizando grupo no mês de outubro de R\$ 725,7 mil e no exercício de 2022 de R\$ 21,6 milhões.

16 - Por fim, submetemos a Vossa Senhoria o presente relatório e colocamo-nos à disposição para eventuais esclarecimentos que se fizerem necessários.

Wol Consultoria e Serviços Contábeis Eireli
Wanderley de Oliveira Leite
CRC/GO 012506

Wol Perícia e Consultoria Contábil
wol.consultoriacontabil@gmail.com (62) 3941-0270 / (62) 98534-2961

6. As demonstrações de resultados de resultados mensais nos anos de 2020, 2021 e 2022 da **SAN LORENZO**, individualmente examinadas e demais indicadores, consolidados, assim se comportaram:

a) Demonstrações de resultados (DRE) mensais do ano de 2020, 2021 e janeiro a outubro de 2022:

DEMONSTRAÇÕES DE RESULTADOS - DRE						
SAN LORENZO - 2020						
CONTAS	JAN	FEV	MAR	ABR	MAI	JUN
RECEITA BRUTA	R\$2.127.887	R\$2.500.374	R\$2.431.602	R\$2.532.126	R\$2.439.323	R\$2.994.922
RECEITA OPERACIONAL BRUTA	R\$1.547.285	R\$2.230.429	R\$2.345.945	R\$2.350.358	R\$2.387.684	R\$2.803.400
RECEITA LIQUIDA	R\$1.299.648	R\$1.991.418	R\$2.124.278	R\$2.143.537	R\$2.279.310	R\$2.667.006
DESPESAS E RECEITAS OPERACIONAIS	-R\$139.883	-R\$254.422	-R\$147.426	-R\$231.646	-R\$286.340	-R\$322.129
RESULTADO OPERACIONAL	-R\$867.943	-R\$460.348	R\$91.270	R\$209.073	R\$105.967	-R\$149.676
CUSTOS	-R\$1.921.584	-R\$2.105.443	-R\$1.729.848	-R\$1.600.673	-R\$1.718.592	-R\$2.307.349
RESULTADO LÍQUIDO DO EXERCÍCIO	-R\$823.555	-R\$460.348	R\$61.554	R\$247.816	R\$133.167	-R\$149.676
VARIAÇÕES % / R\$	54,9%	-44,1%	-113,4%	302,6%	-46,3%	-212,4%
	-R\$291.955	R\$363.208	R\$521.901	R\$186.263	-R\$114.650	-R\$282.842

DEMONSTRAÇÕES DE RESULTADOS - DRE							
SAN LORENZO - 2020							
CONTAS	JUL	AGO	SET	OUT	NOV	DEZ	TOTAL
RECEITA BRUTA	R\$5.040.290	R\$6.014.979	R\$8.464.814	R\$8.838.899	R\$6.679.755	R\$3.878.251	R\$53.943.222
RECEITA OPERACIONAL BRUTA	R\$4.904.185	R\$5.754.804	R\$7.665.004	R\$7.268.118	R\$5.543.968	R\$3.274.076	R\$48.075.256
RECEITA LIQUIDA	R\$4.676.208	R\$5.475.079	R\$7.227.815	R\$7.800.405	R\$5.889.296	R\$3.451.076	R\$47.025.075
DESPESAS E RECEITAS OPERACIONAIS	-R\$300.248	-R\$363.244	-R\$402.382	-R\$509.365	-R\$509.764	-R\$420.748	-R\$3.887.598
RESULTADO OPERACIONAL	R\$991.760	R\$825.369	R\$2.066.522	R\$2.812.943	R\$768.014	R\$297.605	R\$6.690.558
CUSTOS	-R\$3.164.773	-R\$4.048.191	-R\$4.593.783	-R\$4.260.287	-R\$4.311.451	-R\$2.403.441	-R\$34.165.413
RESULTADO LÍQUIDO DO EXERCÍCIO	R\$985.543	R\$825.369	R\$2.066.522	R\$4.922.767	R\$768.014	-R\$5643.857	R\$7.933.315
VARIAÇÕES % / R\$	-758,5%	-16,3%	150,4%	138,2%	-84,4%	-183,8%	
	R\$1.135.218	-R\$160.174	R\$1.241.154	R\$2.856.244	-R\$4.154.753	-R\$1.411.871	

DEMONSTRAÇÕES DE RESULTADOS - DRE							
SAN LORENZO - 2021							
CONTAS	JAN	FEV	MAR	ABR	MAI	JUN	
RECEITA BRUTA	R\$ 5.677.476	R\$ 7.049.642	R\$ 8.122.161	R\$ 8.134.508	R\$ 7.254.039	R\$9.955.199	
RECEITA OPERACIONAL BRUTA	R\$ 5.548.152	R\$ 6.705.887	R\$ 7.873.631	R\$ 8.108.228	R\$ 7.254.039	R\$9.680.911	
RECEITA LIQUIDA	R\$ 5.106.550	R\$ 6.202.371	R\$ 7.362.450	R\$ 7.571.152	R\$ 6.816.950	R\$9.187.110	
DESPESAS E RECEITAS OPERACIONAIS	-R\$ 340.183	-R\$ 400.318	-R\$ 725.012	-R\$ 383.088	-R\$ 418.658	-R\$369.987	
RESULTADO OPERACIONAL	R\$ 2.154.199	R\$ 1.031.509	R\$ 798.665	R\$ 1.579.413	R\$ 719.280	R\$3.435.041	
CUSTOS	-R\$ 2.508.738	-R\$ 4.624.352	-R\$ 5.611.241	-R\$ 5.349.688	-R\$ 5.159.677	-R\$4.976.894	
RESULTADO LÍQUIDO DO EXERCÍCIO	R\$ 2.154.199	R\$ 1.032.024	-R\$ 547.304	R\$1.579.413	R\$719.280	R\$1.569.564	
VARIAÇÕES % / R\$	-434,6%	-52,1%	-153,0%	-388,6%	-54,5%	118,2%	
	R\$2.798.056	-R\$1.122.174	-R\$1.579.329	R\$2.126.717	-R\$860.133	R\$850.285	

DEMONSTRAÇÕES DE RESULTADOS - DRE							
SAN LORENZO - 2021							
CONTAS	JUL	AGO	SET	OUT	NOV	DEZ	TOTAL
RECEITA BRUTA	R\$13.343.648	R\$12.880.020	R\$16.472.680	R\$10.956.262	R\$5.550.756	R\$5.112.962	R\$110.509.353
RECEITA OPERACIONAL BRUTA	R\$13.216.856	R\$12.830.020	R\$16.109.733	R\$10.822.864	R\$5.549.646	R\$4.912.502	R\$108.612.467
RECEITA LIQUIDA	R\$12.517.717	R\$12.112.516	R\$15.157.206	R\$10.221.208	R\$5.165.863	R\$4.607.214	R\$102.028.305
DESPESAS E RECEITAS OPERACIONAIS	-R\$379.017	-R\$442.657	-R\$421.718	-R\$533.727	-R\$356.340	-R\$683.194	-R\$5.453.897
RESULTADO OPERACIONAL	R\$1.669.812	R\$1.466.763	R\$1.458.246	R\$184.246	-R\$1.200.100	-R\$485.605	R\$12.811.467
CUSTOS	-R\$10.140.339	-R\$9.583.403	-R\$12.310.238	-R\$8.082.248	-R\$5.223.910	-R\$3.771.941	-R\$77.342.668
RESULTADO LÍQUIDO DO EXERCÍCIO	R\$1.669.812	R\$1.466.765	-R\$90.876	R\$245.462	-R\$1.200.100	-R\$475.364	R\$8.122.875
VARIAÇÕES % / R\$	6,4%	-12,2%	-106,2%	-370,1%	-588,9%	-60,4%	
	R\$100.248	-R\$203.047	-R\$1.557.641	R\$336.338	-R\$1.445.562	R\$724.736	

DEMONSTRAÇÕES DE RESULTADOS - DRE							
SAN LORENZO - 2022							
CONTAS	JAN	FEV	MAR	ABR	MAI	JUN	
RECEITA BRUTA	R\$ 5.069.816	R\$ 7.517.149	R\$ 9.543.336	R\$ 14.430.824	R\$ 14.698.245	R\$16.025.751	
RECEITA OPERACIONAL BRUTA	R\$ 5.069.816	R\$ 7.517.149	R\$ 9.374.704	R\$ 14.430.824	R\$ 14.698.245	R\$15.989.418	
RECEITA LIQUIDA	R\$ 4.797.063	R\$ 6.925.320	R\$ 8.904.005	R\$ 13.813.889	R\$ 14.029.522	R\$15.315.918	
DESPESAS E RECEITAS OPERACIONAIS	-R\$ 291.209	-R\$ 315.449	-R\$ 457.426	-R\$ 414.701	-R\$ 432.923	-R\$447.524	
RESULTADO OPERACIONAL	R\$ 271.025	R\$ 1.547.201	R\$ 2.128.177	R\$ 2.609.610	R\$ 4.204.796	R\$3.062.448	
CUSTOS	-R\$ 3.676.428	-R\$ 4.648.860	-R\$ 5.769.884	-R\$ 9.207.803	-R\$ 9.146.088	-R\$10.336.939	
RESULTADO LÍQUIDO DO EXERCÍCIO	R\$ 271.025	R\$ 1.547.201	R\$ 1.685.651	R\$3.288.116	R\$3.374.038	R\$1.641.440	
VARIAÇÕES % / R\$	-157,0%	470,9%	8,9%	95,1%	2,6%	-51,4%	
	R\$746.388	R\$1.276.176	R\$138.450	R\$1.602.466	R\$85.922	-R\$1.732.599	

DEMONSTRAÇÕES DE RESULTADOS - DRE						
SAN LORENZO - 2022						
CONTAS	JUL	AGO	SET	OUT	TOTAL	
RECEITA BRUTA	R\$19.082.060	R\$19.647.592	R\$19.071.094	R\$14.910.311	R\$139.996.177	
RECEITA OPERACIONAL BRUTA	R\$18.974.053	R\$19.497.884	R\$18.842.697	R\$14.654.255	R\$139.049.045	
RECEITA LIQUIDA	R\$18.153.808	R\$18.659.481	R\$17.952.562	R\$13.875.615	R\$132.427.184	
DESPESAS E RECEITAS OPERACIONAIS	-R\$406.174	-R\$428.999	-R\$621.803	-R\$560.778	-R\$4.376.985	
RESULTADO OPERACIONAL	R\$3.948.245	R\$2.707.698	R\$1.373.027	R\$927.201	R\$22.779.427	
CUSTOS	-R\$12.083.775	-R\$13.718.007	-R\$14.108.863	-R\$10.859.177	-R\$93.555.824	
RESULTADO LÍQUIDO DO EXERCÍCIO	R\$3.958.123	R\$2.707.698	R\$2.839.836	R\$927.201	R\$22.240.327	
VARIAÇÕES % / R\$	141,1%	-31,6%	4,9%	-67,4%		
	R\$2.316.683	-R\$1.250.424	R\$132.137	-R\$1.912.635		

b) Indicadores financeiros mensais do exercício de 2020, 2021 e janeiro a outubro de 2022.

2020												
ÍNDICES	JAN	FEV	MAR	ABR	MAI	JUN	JUL	AGO	SET	OUT	NOV	DEZ
LIQUIDEZ GERAL	0,30	0,34	0,35	0,80	0,81	0,80	0,84	0,88	0,95	1,08	1,11	1,04
LIQUIDEZ SECA	1,18	1,06	1,04	1,08	1,15	1,12	1,22	1,26	1,45	1,77	2,11	1,18
LIQUIDEZ CORRENTE	1,22	1,11	1,12	1,16	1,22	1,16	1,28	1,38	1,60	1,90	2,35	1,69
SOLVÊNCIA GERAL	0,81	0,81	0,81	0,80	0,81	0,80	0,84	0,88	0,95	1,08	1,11	1,04
LUCRATIVIDADE	-38,70%	-18,41%	2,53%	9,79%	5,46%	-5,00%	19,55%	13,72%	24,41%	55,69%	11,50%	-16,60%

2021												
ÍNDICES	JAN	FEV	MAR	ABR	MAI	JUN	JUL	AGO	SET	OUT	NOV	DEZ
LIQUIDEZ GERAL	1,18	1,22	1,20	1,24	1,22	1,24	1,30	1,34	1,41	1,35	0,82	0,87
LIQUIDEZ SECA	1,47	1,60	1,58	1,54	1,71	2,15	2,54	2,28	2,71	2,36	1,38	1,23
LIQUIDEZ CORRENTE	2,38	2,49	2,30	2,27	2,26	2,46	2,87	2,52	3,13	2,93	3,31	2,89
SOLVÊNCIA GERAL	1,18	1,22	1,20	1,24	1,22	1,24	1,30	1,34	1,41	1,35	1,35	1,43
LUCRATIVIDADE	37,94%	25,03%	12,66%	14,55%	13,63%	14,09%	13,10%	13,30%	12,31%	9,10%	-4,63%	-10,76%

2022										
ÍNDICES	JAN	FEV	MAR	ABR	MAI	JUN	JUL	AGO	SET	OUT
LIQUIDEZ GERAL	0,89	0,95	0,99	1,11	1,22	1,35	1,42	1,65	2,22	1,89
LIQUIDEZ SECA	1,40	1,64	1,79	2,14	3,91	4,52	7,43	6,41	3,23	2,87
LIQUIDEZ CORRENTE	3,16	3,29	3,99	4,35	6,29	5,87	9,54	8,62	4,44	4,75
SOLVÊNCIA GERAL	1,45	1,50	3,15	3,18	3,76	3,97	6,06	5,45	3,05	3,23
LUCRATIVIDADE	18,71%	4,86%	4,48%	5,49%	3,50%	9,76%	4,78%	7,25%	6,72%	16,08%

7. As análises dos indicadores de estoques de produtos comercializados, matérias primas e insumos dos anos de 2020, 2021 e janeiro a outubro de 2022:

ORD	UNID	PRODUTO	2020												TOTAL
			JAN	FEV	MAR	ABR	MAI	JUN	JUL	AGO	SET	OUT	NOV	DEZ	
1	KG	CAROÇO DE ALGODÃO	452.600	1.098.082	1.398.383	957.090	514.290	118.989	47.879	994.243	1.444.334	1.824.974	1.871.131	4.525.579	15.247.574
2	KG	FARELO DE ALGODÃO	0	0	0	0	0	0	0	0	0	0	0	0	
3	KG	GERMEN DE MILHO	0	0	0	0	0	0	0	0	0	0	0	0	
4	KG	FARELO DE ALGODÃO ENSACADO	0	0	0	0	0	0	0	0	0	0	0	0	
5	KG	TORTA ENSACADA	0	2.700	44.950	19.500	12.620	11.800	116.040	11.080	22.880	11.720	23.568	56.309	333.167
6	KG	CONCENTRAL ENSACADO	1.360	0	10.800	7.040	2.560	3.080	90.680	23.520	0	0	12.286	436.575	587.901
7	KG	TORTA - A GRANEL	0	41.000	56.570	67.882	114.286	84.847	141.000	119.707	256.687	71.159	33.631	61.381	1.048.150
8	KG	CONCENTRAL - A GRANEL	0	0	0	0	0	0	0	9.200	0	0	0	9.200	
9	TQ	ÓLEO BRUTO	3.890	7.150	5.840	35.000	33.000	54.000	12.290	47.000	100.500	48.000	2.935	114.830	464.435
10	TQ	ÓLEO SEMI-REFINADO	0	0	0	0	0	0	0	0	0	0	0	0	
11	HG	BORRA DE ÓLEO	0	0	0	0	0	0	0	0	0	0	0	0	
12	KG	ACIDO CLORÍDRICO	0	0	0	0	0	0	0	0	0	0	0	0	
13	KG	CAL	0	0	0	0	0	0	0	0	0	0	0	0	
14	KG	MELAÇO	225.830	123.518	180.340	140.770	112.484	148.949	286.346	281.425	59.011	104.819	70.012	430.804	2.164.308
15	UND	PAPEL FILTRO 1660X800	0	0	0	0	0	0	0	0	0	0	0	0	
16	UND	PAPEL FILTRO 81X80	0	0	0	0	0	0	0	0	0	0	0	0	
17	KG	PROPIIMPEX (CONSERVANTE)	0	0	0	0	0	0	0	0	0	0	0	0	
18	UND	SACOS DE CONCENTRAL	5.630	690	26.442	6.700	6.916	4.803	17.269	31.388	74.225	191.465	155.444	119.036	640.008
19	UND	SACOS DE TORTA	0	7.510	4.185	2.752	0	3.983	17.873	23.156	42.708	32.382	35.312	21.699	191.560
20	KG	SAL FINO	0	0	0	0	0	0	0	0	0	0	0	0	
21	KG	SODA CAUSTICA	0	0	0	0	0	0	0	0	0	0	0	0	
22	KG	TERRA CLARIFICANTE	0	0	0	0	0	0	0	0	0	0	0	0	

ORD	UND	PRODUTOS	jan/20	fev/20	mar/20	abr/20	mai/20	jun/20	jul/20	ago/20	set/20	out/20	nov/20	dez/20	TOTAL	PART%
1	KG	TORTA ENSACADA	0	2.700	44.950	19.500	12.620	11.800	116.040	11.080	22.880	11.720	23.568	56.309	333.167	14%
2	KG	CONCENTRAL ENSACADO	1.360	0	10.800	7.040	2.560	3.080	90.680	23.520	0	0	12.286	436.575	587.901	24%
3	KG	TORTA - A GRANEL	0	41.000	56.570	67.882	114.286	84.847	141.000	119.707	256.687	71.159	33.631	61.381	1.048.150	43%
4	KG	CONCENTRAL - A GRANEL	0	0	0	0	0	0	0	0	9.200	0	0	0	9.200	0%
5	TQ	ÓLEO BRUTO	3.890	7.150	5.840	35.000	33.000	54.000	12.290	47.000	100.500	48.000	2.935	114.830	464.435	19%
TOTAL			5.250	50.850	118.160	129.422	162.466	153.727	360.010	201.307	389.267	130.879	72.420	669.095	2.442.853	86%
VARIACIONES % e QTDE			BASE	869%	132%	10%	26%	-5%	134%	-44%	93%	-66%	-45%	824%		
				45.600	67.310	11.262	33.044	-8.739	206.283	-158.703	187.960	-258.388	-58.459	596.675		

ORD	UNID	PRODUTO	2021												TOTAL
			JAN	FEV	MAR	ABR	MAI	JUN	JUL	AGO	SET	OUT	NOV	DEZ	
1	KG	CAROÇO DE ALGODÃO	6.377.017	6.304.144	6.333.595	7.213.053	4.523.166	1.143.254	1.734.577	3.387.003	#####	5.790.005	9.324.855	11.757.345	67.936.722
2	KG	FARELO DE ALGODÃO	0	0	0	0	0	0	0	0	0	0	0	0	
3	KG	GERMEN DE MILHO	0	0	0	0	0	0	0	0	0	0	0	0	
4	KG	FARELO DE ALGODÃO ENSACADO	0	0	0	0	0	0	0	0	0	0	0	0	
5	KG	TORTA ENSACADA	112.520	228.160	32.600	4.680	1.320	10.480	93.080	136.636	61.760	257.320	147.040	51.880	1.137.476
6	KG	CONCENTRAL ENSACADO	6.880	270.880	36.120	4.600	480	44.760	38.080	262.057	79.200	273.760	947.320	1.066.800	3.030.937
7	KG	TORTA - A GRANEL	95.131	43.131	134.479	8.045	21.632	219.595	221.040	606.026	130.959	318.214	154.000	114.159	2.066.411
8	KG	CONCENTRAL - A GRANEL	0	0	0	0	0	0	0	0	0	107.200	58.740	169.950	
9	TQ	ÓLEO BRUTO	22.050	51.750	26.100	45.900	17.100	134.550	113.860	212.525	64.933	163.800	29.580	11.700	893.848
10	TQ	ÓLEO SEMI-REFINADO	0	0	0	0	0	0	0	0	0	0	0	0	
11	HG	BORRA DE ÓLEO	0	0	0	0	0	0	0	0	0	0	0	0	
12	KG	ACIDO CLORIDRICO	0	0	0	0	0	0	0	0	0	0	0	0	
13	KG	CAL	0	0	0	0	0	0	0	0	0	0	0	0	
14	KG	MELAÇO	275.133	243.949	293.506	321.037	417.256	379.024	215.016	375.499	238.066	177.153	308.150	370.762	3.614.551
15	UND	PAPEL FILTRO 1660X800	0	0	0	0	0	0	0	0	0	0	0	0	
16	UND	PAPEL FILTRO 81X80	0	0	0	0	0	0	0	0	0	0	0	0	
17	KG	PROPIMPEX (CONSERVANTE)	0	0	0	0	0	0	0	0	0	0	0	0	
18	UND	SACOS DE CONCENTRAL	138.030	167.947	136.434	168.593	145.042	112.203	67.989	70.124	141.390	214.920	179.286	157.419	1.699.377
19	UND	SACOS DE TORTA	37.968	48.204	31.652	32.429	43.920	72.727	41.286	33.531	70.308	116.255	136.923	128.035	793.238
20	KG	SAL FINO	0	0	0	0	0	0	0	0	0	0	0	0	
21	KG	SODA CAUSTICA	0	0	0	0	0	0	0	0	0	0	0	0	
22	KG	TERRA CLARIFICANTE	0	0	0	0	0	0	0	0	0	0	0	0	
23	KG	GERMEN DE MILHO	0	0	0	0	140.930	64.005	23.008	45.930	0	0	0	0	273.873

ORD	UND	PRODUTOS	jan/21	fev/21	mar/21	abr/21	mai/21	jun/21	jul/21	ago/21	set/21	out/21	nov/21	dez/21	TOTAL	PART%
1	KG	TORTA ENSACADA	112.520	228.160	32.600	4.680	1.320	10.480	93.080	136.636	61.760	257.320	147.040	51.880	1.137.476	16%
2	KG	CONCENTRAL ENSACADO	6.880	270.880	36.120	4.600	480	44.760	38.080	262.057	79.200	273.760	947.320	1.066.800	3.030.937	42%
3	KG	TORTA - A GRANEL	95.131	43.131	134.479	8.045	21.632	219.595	221.040	606.026	130.959	318.214	154.000	114.159	2.066.411	28%
4	KG	CONCENTRAL - A GRANEL	0	0	0	0	0	0	0	0	107.200	58.740	4.010	169.950	2%	
5	TQ	ÓLEO BRUTO	22.050	51.750	26.100	45.900	17.100	134.550	113.860	212.525	64.933	163.800	29.580	11.700	893.848	12%
TOTAL			236.581	593.921	229.299	63.225	40.532	409.385	466.060	1.217.244	336.852	1.120.294	1.336.680	1.248.549	7.298.622	100%
VARIACIONES % e QTDE			BASE	151%	-61%	-72%	-36%	910%	14%	161%	-72%	233%	19%	-7%		
				357.340	-364.622	-166.074	-22.693	368.853	56.675	751.184	-880.392	783.442	216.386	-88.131		

ORD	UNID	PRODUTO	2022													
			JAN	FEV	MAR	ABR	MAI	JUN	JUL	AGO	SET	OUT	TOTAL			
1	KG	CAROÇO DE ALGODÃO				10.776.735	10.425.486	10.638.137	9.182.690	5.689.740	4.763.744	5.576.666	6.486.598	6.295.863	9.992.920	79.828.579
2	KG	FARELO DE ALGODÃO	0	0	0	0	0	0	0	0	0	0	0	0	0	
3	KG	GERMEN DE MILHO	0	0	0	0	0	0	0	0	0	0	0	0	0	
4	KG	FARELO DE ALGODÃO ENSACADO	0	0	0	0	0	0	0	0	0	0	0	0	0	
5	KG	TORTA ENSACADA	9.400	56.120	32.240	76.480	1.739	3.426	61.680	223	2.455	2.541	246.304			
6	KG	CONCENTRAL ENSACADO	1.096.720	1.071.680	601.480	510.120	8.300	7.779	259.800	2.582	2.660	4.708	3.565.829			
7	KG	TORTA - A GRANEL	224.262	123.099	230.438	92.242	181.373	329.878	144.649	343.325	423.591	15.069	2.107.926			
8	KG	CONCENTRAL - A GRANEL	52.990	46.960	44.260	0	59.700	0	14.040	37.420	25.820	38.710	319.900			
9	TQ	ÓLEO BRUTO	19.350	6.300	34.650	15.181	27.257	79.800	89.773	186.645	238.298	141.300	838.554			
10	TQ	ÓLEO SEMI-REFINADO	0	0	0	0	0	0	0	0	0	0	0	0		
11	HG	BORRA DE ÓLEO	0	0	0	0	0	0	0	0	0	0	0	0		
12	KG	ACIDO CLORIDRICO	0	0	0	0	0	0	0	0	0	0	0	0		
13	KG	CAL	0	0	0	0	0	0	0	0	0	0	0	0		
14	KG	MELAÇO	299.816	361.333	380.584	376.870	252.962	252.181	242.771	238.400	59.281	366.979	2.831.177			
15	UND	PAPEL FILTRO 1660X800	0	0	0	0	0	0	0	0	0	0	0	0		
16	UND	PAPEL FILTRO 81X80	0	0	0	0	0	0	0	0	0	0	0	0		
17	KG	PROPIMPEX (CONSERVANTE)	0	0	0	0	0	0	0	0	0	0	0	0		
18	UND	SACOS DE CONCENTRAL	136.207	130.646	124.517	153.919	116.056	125.025	73.056	27.625	188.097	129.205	1.204.353			
19	UND	SACOS DE TORTA	114.542	94.857	65.852	49.270	29.598	64.788	38.961	39.619	62.568	43.198	603.253			
20	KG	SAL FINO	0	0	0	0	0	0	0	0	0	0	0	0		
21	KG	SODA CAUSTICA	0	0	0	0	0	0	0	0	0	0	0	0		
22	KG	TERRA CLARIFICANTE	0	0	0	0	0	0	0	0	0	0	0	0		
23	KG	GERMEN DE MILHO	0	0	0	0	0	0	0	0	0	0	0	0		

ORD	UND	PRODUTOS	jan/22	fev/22	mar/22	abr/22	mai/22	jun/22	jul/22	ago/22	set/22	out/22	TOTAL	PART%
1	KG	TORTA ENSACADA	9.400	56.120	32.240	76.480	1.739	3.426	61.680	223	2.455	2.541	246.304	3%
2	KG	CONCENTRAL ENSACADO	1.096.720	1.071.680	601.480	510.120	8.300	7.779	259.800	2.582	2.660	4.708	3.565.829	50%
3	KG	TORTA - A GRANEL	224.262	123.099	230.438	92.242	181.373	329.878	144.649	343.325	423.591	15.069	2.107.926	30%
4	KG	CONCENTRAL - A GRANEL	52.990	46.960	44.260	0	59.700	0	14.040	37.420	25.820	38.710	319.900	5%
5	TQ	ÓLEO BRUTO	19.350	6.300	34.650	15.181	27.257	79.800	89.773	186.645	238.298	141.300	838.554	12%
TOTAL			1.402.722	1.304.159	943.068	694.023	278.369	420.883	569.942	570.195	692.824	202.328	7.078.513	100%
VARIAÇÕES % e QTDE			BASE	-7%	-28%	-26%	-60%	51%	35%	0%	22%	-71%		
				-98.563	-361.091	-249.045	-415.654	142.514	149.059	253	122.629	-490.496		

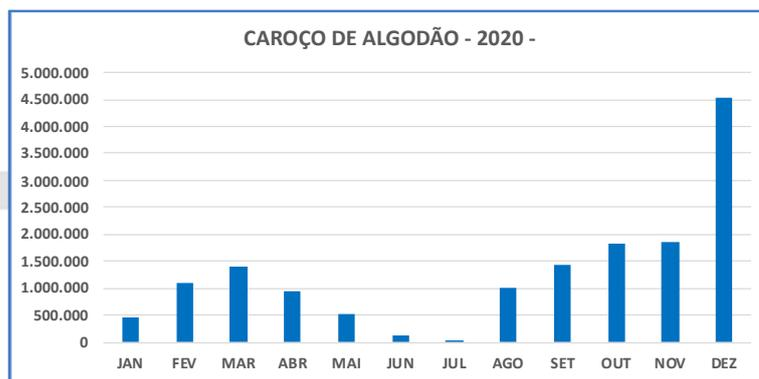
8. Os estoques apresentados pela devedora, tendo a sua principal matéria prima o caroço de algodão, e, noutro lado, os produtos comercializados: a) torta ensacada; b) central ensacado; c) torta a granel; d) melão e e) óleo bruto, comportaram-se no período de 2020, 2021 e janeiro a outubro de 2022, conforme seguem as tabelas e gráficos, e, também, para cada indicador apresentamos comparativos em paralelos espelhados nas ocorrências correlatas ao último mês em análise:

a) Caroço de algodão.

ORD	UND	PRODUTO	jan/20	fev/20	mar/20	abr/20	mai/20	jun/20	jul/20	ago/20	set/20	out/20	nov/20	dez/20	TOTAL
1	KG	CAROÇO DE ALGODÃO	452.600	1.098.082	1.398.383	957.090	514.290	118.989	47.879	994.243	1.444.334	1.824.974	1.871.131	4.525.579	15.247.574
VARIAÇÕES % e QTDE			BASE	143%	27%	-32%	-46%	-77%	-60%	1977%	45%	26%	3%	142%	
				645.482	300.301	-441.293	-442.800	-395.301	-71.110	946.364	450.091	380.640	46.157	2.654.448	

ORD	UND	PRODUTO	jan/21	fev/21	mar/21	abr/21	mai/21	jun/21	jul/21	ago/21	set/21	out/21	nov/21	dez/21	TOTAL
1	KG	CAROÇO DE ALGODÃO	6.377.017	6.304.144	6.333.595	7.213.053	4.523.166	1.143.254	1.734.577	3.387.003	4.048.708	5.790.005	9.324.855	11.757.345	67.936.722
VARIAÇÕES % e QTDE			BASE	-1%	0%	14%	-37%	-75%	52%	95%	20%	43%	61%	26%	
				-72.873	29.451	879.458	-2.689.887	-3.379.912	591.323	1.652.426	661.705	1.741.297	3.534.850	2.432.490	

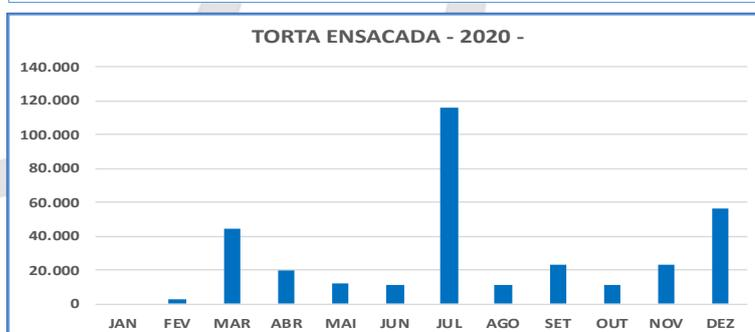
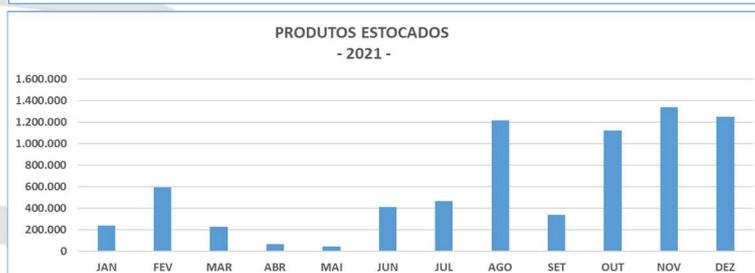
ORD	UND	PRODUTO	jan/22	fev/22	mar/22	abr/22	mai/22	jun/22	jul/22	ago/22	set/22	out/22	TOTAL
1	KG	CAROÇO DE ALGODÃO	10.776.735	10.425.486	10.638.137	9.182.690	5.689.740	4.763.744	5.576.666	6.486.598	6.295.863	9.992.920	79.828.579
VARIAÇÕES % e QTDE			BASE	-3,3%	2%	-14%	-38%	-16%	17%	16%	-3%	59%	
				-351.249	212.651	-1.455.447	-3.492.950	-925.996	812.922	909.932	-190.735	3.697.057	

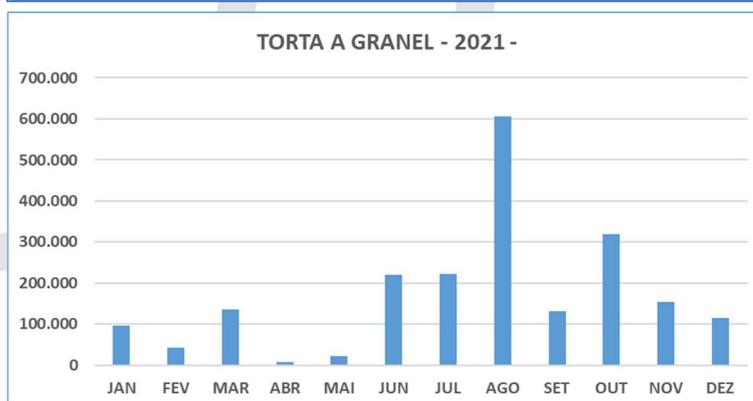
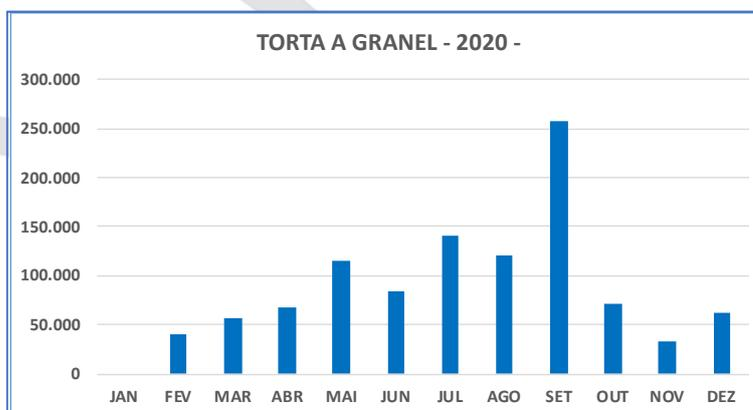
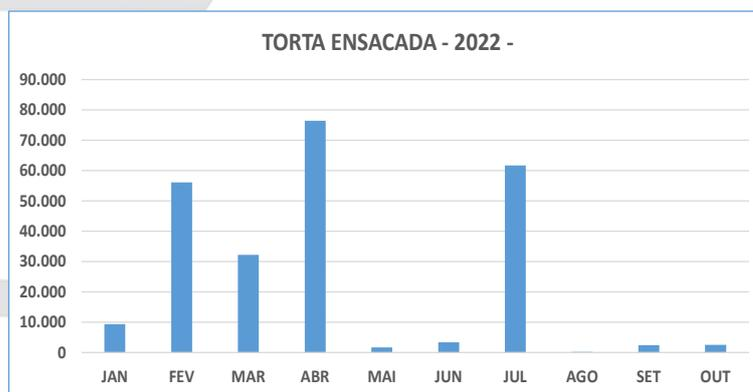
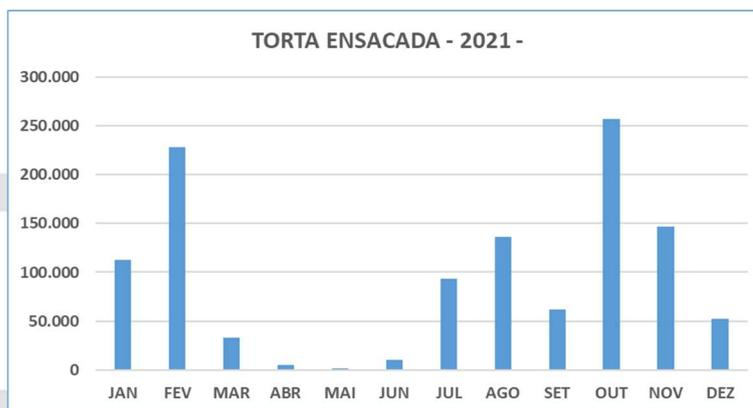


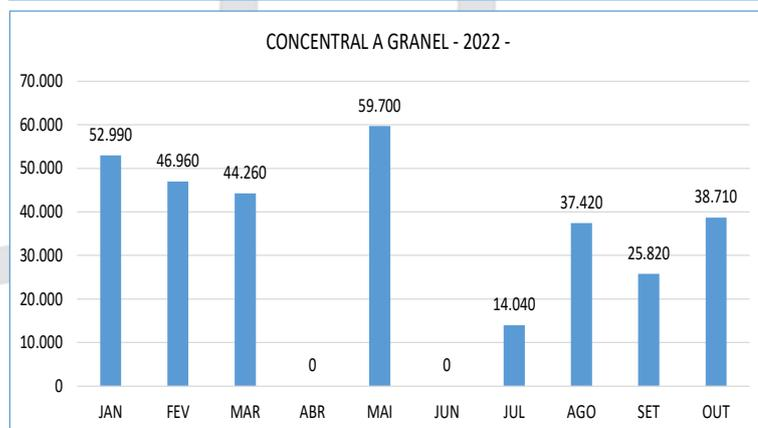
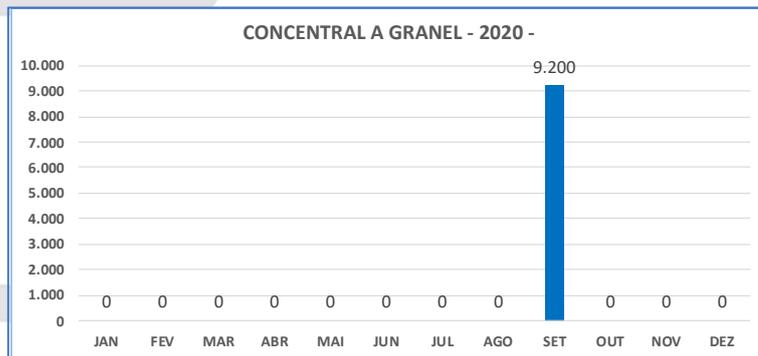
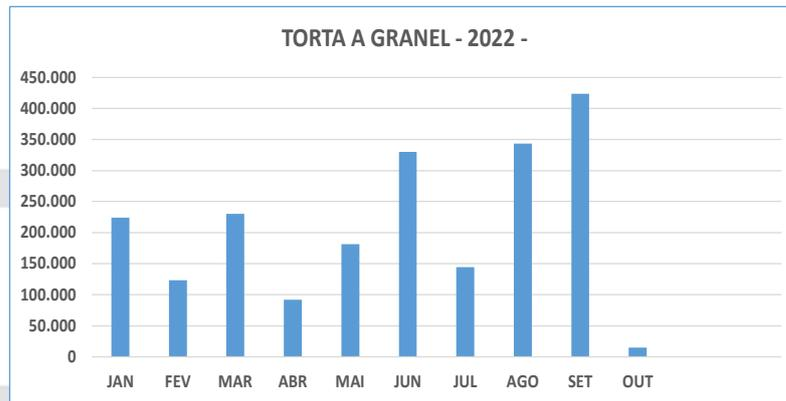
b) Produtos estocados.

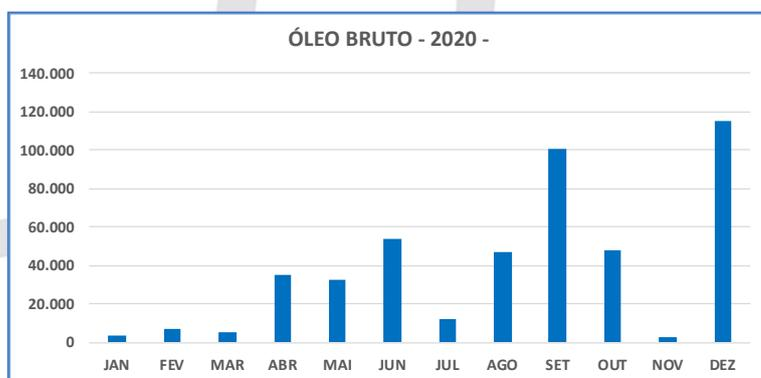
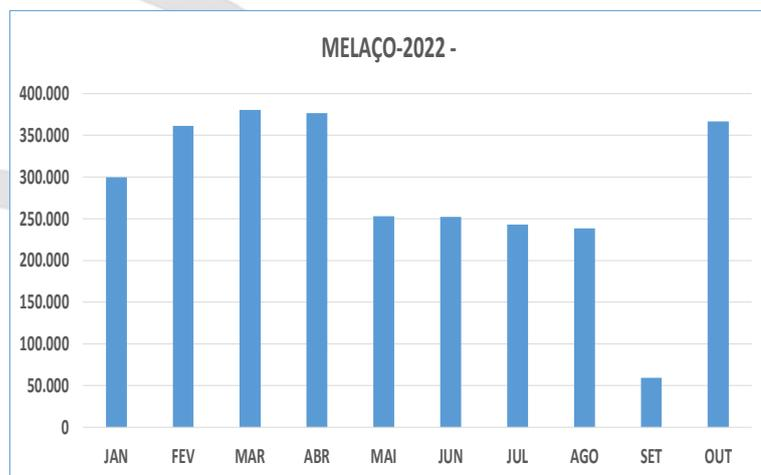
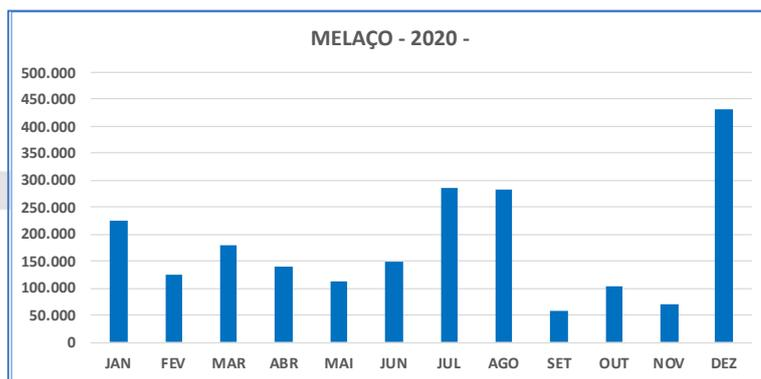
ORD	UND	PRODUTOS	jan/20	fev/20	mar/20	abr/20	mai/20	jun/20	jul/20	ago/20	set/20	out/20	nov/20	dez/20	TOTAL	PART%
1	KG	TORTA ENSACADA	0	2.700	44.950	19.500	12.620	11.800	116.040	11.080	22.880	11.720	23.568	56.309	333.167	7%
2	KG	CONCENTRAL ENSACADO	1.360	0	10.800	7.040	2.560	3.080	90.680	23.520	0	0	12.286	436.575	587.901	13%
3	KG	TORTA - A GRANEL	0	41.000	56.570	67.882	114.286	84.847	141.000	119.707	256.687	71.159	33.631	61.381	1.048.150	23%
4	KG	CONCENTRAL - A GRANEL	0	0	0	0	0	0	0	0	9.200	0	0	0	9.200	0%
5	TQ	ÓLEO BRUTO	3.890	7.150	5.840	35.000	33.000	54.000	12.290	47.000	100.500	48.000	2.935	114.830	464.435	10%
6	KG	MELAÇO	225.830	123.518	180.340	140.770	112.484	148.949	286.346	281.425	59.011	104.819	70.012	430.804	2.164.308	47%
TOTAL			231.080	174.368	298.500	270.192	274.950	302.676	646.356	482.732	448.278	235.698	142.432	1.099.899	4.607.161	46%
VARIAÇÕES % e QTDE			BASE	-25%	71%	-9%	2%	10%	114%	-25%	-7%	-40%	672%			
				-56.712	124.132	-28.308	4.758	27.726	343.680	-163.624	-34.454	-212.580	-93.266	957.467		
ORD	UND	PRODUTOS	jan/21	fev/21	mar/21	abr/21	mai/21	jun/21	jul/21	ago/21	set/21	out/21	nov/21	dez/21	TOTAL	PART%
1	KG	TORTA ENSACADA	112.520	228.160	32.600	4.680	1.320	10.480	93.080	136.636	61.760	257.320	147.040	51.880	1.137.476	16%
2	KG	CONCENTRAL ENSACADO	6.880	270.880	36.120	4.600	480	44.760	38.080	262.057	79.200	273.760	947.320	1.066.800	3.030.937	42%
3	KG	TORTA - A GRANEL	95.131	43.131	134.479	8.045	21.632	219.595	221.040	606.026	130.959	318.214	154.000	114.159	2.066.411	28%
4	KG	CONCENTRAL - A GRANEL	0	0	0	0	0	0	0	0	0	107.200	58.740	4.010	169.950	2%
5	TQ	ÓLEO BRUTO	22.050	51.750	26.100	45.900	17.100	134.550	113.860	212.525	64.933	163.800	29.580	11.700	893.848	12%
TOTAL			236.581	593.921	229.299	63.225	40.532	409.385	466.060	1.217.244	336.852	1.120.294	1.336.680	1.248.549	7.298.622	100%
VARIAÇÕES % e QTDE			BASE	151%	-61%	-72%	-36%	910%	14%	161%	-72%	233%	19%	-7%		
				357.340	-364.622	-166.074	-22.693	368.853	56.675	751.184	-880.392	783.442	216.386	-88.131		

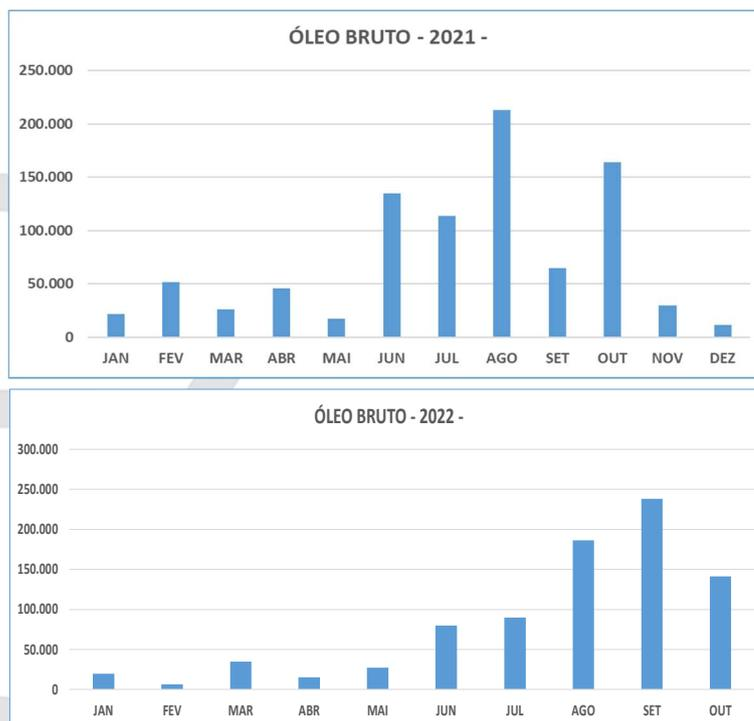
ORD	UND	PRODUTOS	jan/22	fev/22	mar/22	abr/22	mai/22	jun/22	jul/22	ago/22	set/22	out/22	TOTAL	PART%
1	KG	TORTA ENSACADA	9.400	56.120	32.240	76.480	1.739	3.426	61.680	223	2.455	2.541	246.304	3%
2	KG	CONCENTRAL ENSACADO	1.096.720	1.071.680	601.480	510.120	8.300	7.779	259.800	2.582	2.660	4.708	3.565.829	50%
3	KG	TORTA - A GRANEL	224.262	123.099	230.438	92.242	181.373	329.878	144.649	343.325	423.591	15.069	2.107.926	30%
4	KG	CONCENTRAL - A GRANEL	52.990	46.960	44.260	0	59.700	0	14.040	37.420	25.820	38.710	319.900	5%
5	TQ	ÓLEO BRUTO	19.350	6.300	34.650	15.181	27.257	79.800	89.773	186.645	238.298	141.300	838.554	12%
TOTAL			1.402.722	1.304.159	943.068	694.023	278.369	420.883	569.942	570.195	692.824	202.328	7.078.513	100%
VARIÇÕES % e QTDE			BASE	-7%	-28%	-26%	-60%	51%	35%	0%	22%	-71%		
				-98.563	-361.091	-249.045	-415.654	142.514	149.059	253	122.629	-490.496		





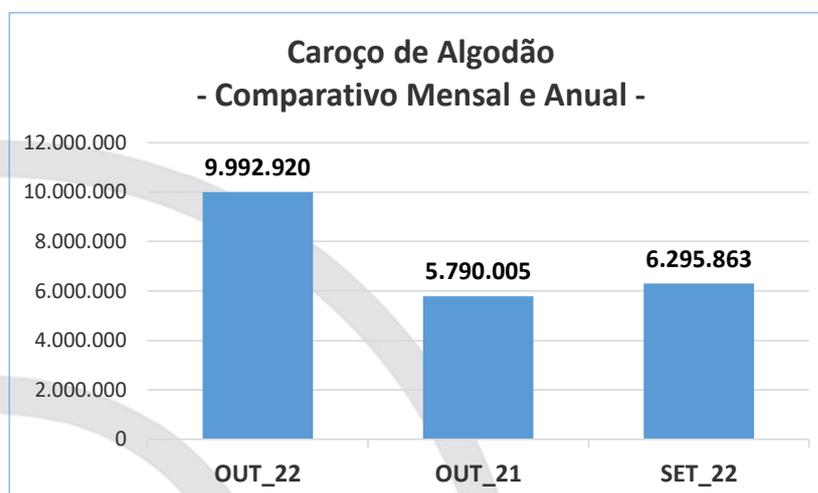
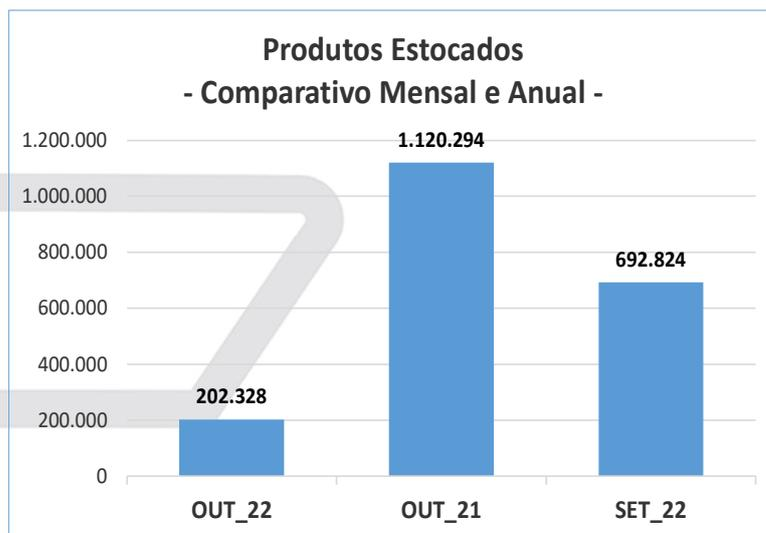






9. Os produtos estocados e a principal matéria prima apresentaram os seguintes comportamento e comparações entre os volumes e variações entre mês atual e o mês anterior e, ainda, em relação ao mesmo mês do ano anterior (2021):

ORD	UND	OUT 22	OUT 21	SET 22
1	TORTA ENSACADA	2.541	257.320	2.455
2	CONCENTRAL ENSACADO	4.708	273.760	2.660
3	TORTA - A GRANEL	15.069	318.214	423.591
4	CONCENTRAL - A GRANEL	38.710	107.200	25.820
5	ÓLEO BRUTO	141.300	163.800	238.298
TOTAL		202.328	1.120.294	692.824
Var% e Qtde (mês atual)		base	-82%	-71%
			-917.966	-490.496
6	CAROÇO DE ALGODÃO	9.992.920	5.790.005	6.295.863
Var% e Qtde (mês atual)		base	73%	58,7%
			4.202.915	3.697.057



10. Os resultados mensais e referentes ao faturamento, produção, valor médio do caroço, valor médio do central, valor médio do óleo e valor médio da torta, nos anos de 2020, 2021 e nos meses de janeiro a outubro de 2022 foram:

2020													
DESCRIÇÃO	JAN	FEV	MAR	ABR	MAI	JUN	JUL	AGO	SET	OUT	NOV	DEZ	TOTAL
Faturamento - 2020	2.127.887	2.500.374	2.431.602	2.532.126	2.439.598	2.994.922	5.040.290	6.014.979	8.464.814	8.838.899	6.679.755	3.878.251	53.943.497
Produção - 2020	3.059	3.290	3.143	2.763	2.461	3.035	4.716	5.998	7.093	6.824	4.894	2.918	50.194
Valor Médio Caroço	605	590	640	656	750	590	0	0	1.497	0	0	0	5.327
Valor Médio Central	776	923	946	931	880	889	851	850	898	942	1.002	1.067	10.955
Valor Médio Óleo	2.430	2.050	2.801	3.155	2.964	3.197	3.022	3.570	4.136	4.884	5.129	5.161	42.499
Valor Médio Torta	657	858	776	755	780	822	813	819	918	954	965	1.113	10.231

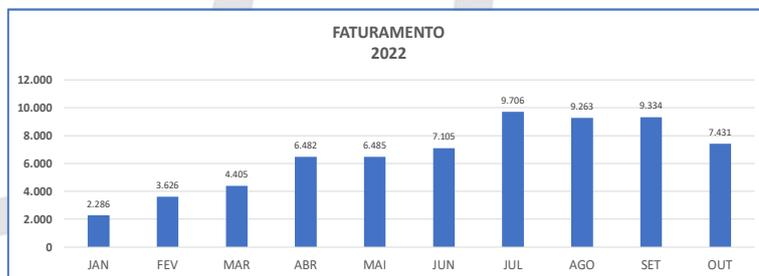
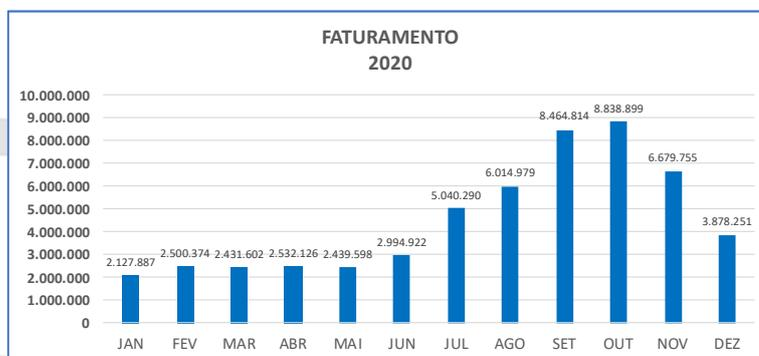
Valores em Reais
Produção em Toneladas

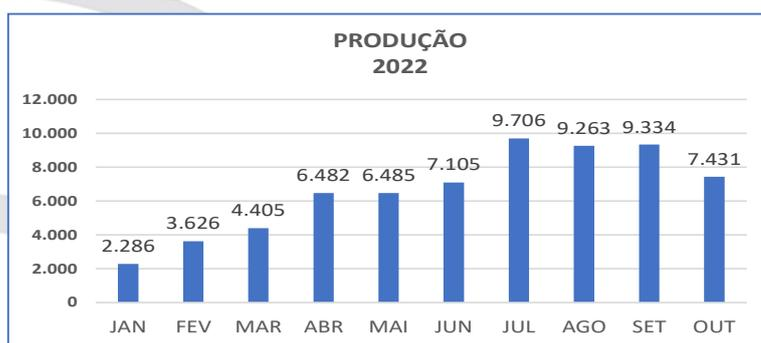
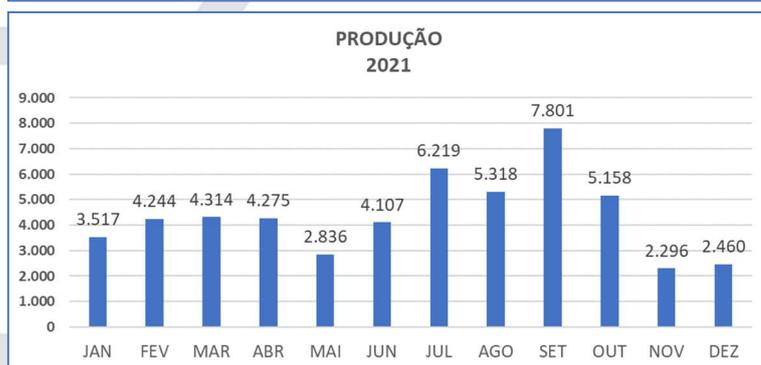
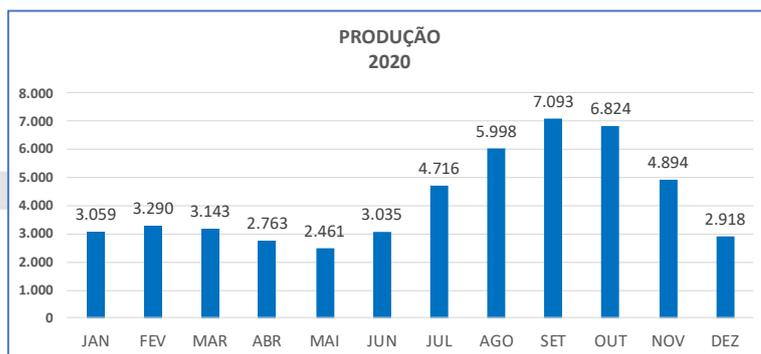
2021													
DESCRIÇÃO	JAN	FEV	MAR	ABR	MAI	JUN	JUL	AGO	SET	OUT	NOV	DEZ	TOTAL
Faturamento - 2021	5.677.476	7.049.642	8.122.161	8.134.508	7.254.039	9.955.199	13.343.648	12.880.020	16.472.680	10.956.262	5.550.756	5.112.962	110.509.353
Produção - 2021	3.517	4.244	4.314	4.275	2.836	4.107	6.219	5.318	7.801	5.158	2.296	2.460	52.545
Valor Médio Caroço	1.583	1.650	0	0	700	0	0	0	0	0	0	0	3.933
Valor Médio Concentral	1.210	1.356	1.458	1.479	2.311	2.686	1.812	2.004	1.553	1.689	1.614	1.649	20.821
Valor Médio Óleo	5.143	5.111	5.237	5.410	5.752	6.099	5.585	6.328	6.380	6.540	6.537	6.500	70.622
Valor Médio Torta	1.262	1.395	1.499	1.640	2.052	1.959	1.772	1.984	1.617	1.670	1.675	1.623	20.148

Valores em Reais
Produção em Toneladas

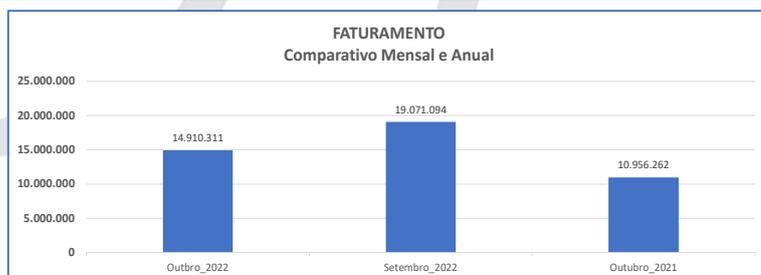
2022												
DESCRIÇÃO	JAN	FEV	MAR	ABR	MAI	JUN	JUL	AGO	SET	OUT	TOTAL	
Faturamento - 2022	5.069.816	7.517.149	9.543.336	14.430.824	14.698.245	16.025.751	19.082.060	19.647.592	19.071.094	14.910.311	139.996.178	
Produção - 2022	2.286	3.626	4.405	6.482	6.485	7.105	9.706	9.263	9.334	7.431	66.123	
Valor Médio Caroço	0	0	0	0	0	0	0	1.300	1.300	1.300	3.900	
Valor Médio Concentral	1.703	976	1.741	1.798	1.853	1.877	1.874	1.795	1.761	1.703	17.082	
Valor Médio Óleo	6.571	263	7.859	7.909	7.922	7.934	7.880	7.704	7.264	7.060	68.367	
Valor Médio Torta	1.728	2.388	1.707	1.732	1.795	1.776	1.505	1.691	1.663	1.668	17.654	

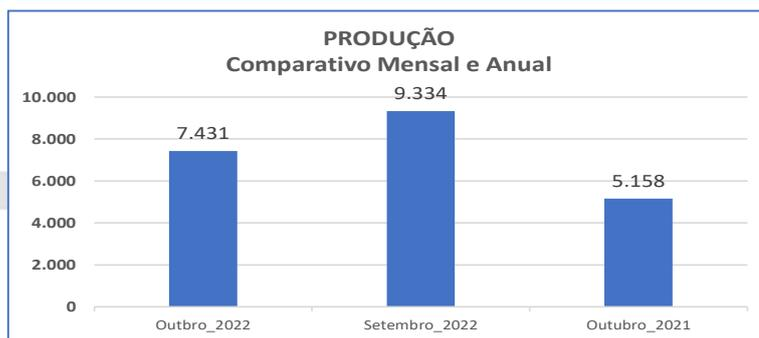
Valores em Reais
Produção em Toneladas





DESCRIÇÃO	Outbro_2022	Setembro_2022	VARIÇÃO		Outubro_2021	VARIÇÃO	
FATURAMENTO	14.910.311	19.071.094	-22%	-4.160.783	10.956.262	36%	3.954.050
PRODUÇÃO	7.431	9.334	-20%	-1.903	5.158	44%	2.273
VALOR MÉDIO CAROÇO	1.300	1.300	0%	0	0	0%	1.300
VALOR MÉDIO CONCENTRAL	1.703	1.761	-3%	-58	1.689	1%	14
VALOR MÉDIO ÓLEO	7.060	7.264	-3%	-204	6.540	8%	520
VALOR MÉDIO TORTA	1.668	1.663	0%	5	1.670	0%	-2





11. Da análise do balanço patrimonial e demonstrativo de resultados pela devedora e referente ao período de 1º/01 a 31/10/2022, extraímos o Ativo R\$57,06 mi / Despesas R\$560 mil / Custos R\$10,8 mi e Passivo R\$57,06 mi / Receitas R\$ 14,9 mi e Resultados R\$927,2 mil.



BALANÇO PATRIMONIAL ENCERRADO 31/10/2022
Empresa: SAN LORENZO AGROINDUSTRIAL LIMITADA

ATIVO		PASSIVO	
2022		2022	
ATIVO CIRCULANTE	39.328.382,74	PASSIVO CIRCULANTE	8.277.918,45
DISPONIVEL	360.252,48	FORNECEDORES	1.920.256,95
- CAIXA E EQUIVALENTES	104.056,18	SALÁRIOS E ENCARGOS	211.298,26
- BANCOS CONTA MOVIMENTO	237.750,48	PROVISÕES MENSAIS	508.731,82
- APLICAÇÕES FINANCEIRAS	18.445,82	FINANCIAMENTOS BANCÁRIOS	189.085,80
CREDITOS	4.618.177,16	OBRIGAÇÕES TRIBUTÁRIAS	814.017,08
- FATURAS A RECEBER	5.864.476,40	PARCELAMENTOS TRIBUTÁRIOS	543.299,00
- (-) DUPLICATAS DESCONTADAS	-1.912.550,55	VENDA PARA ENTREGA FUTURA	34.408,00
- RECOMPRA TÍTULOS	1.542.168,99	ADTO DE CLIENTES	482.384,16
- (-) PCLD	-875.917,68	OUTRAS CONTAS A PAGAR	382.715,62
ADIANTAMENTOS	3.218.169,85	PARTICIPAÇÕES SOCIETÁRIAS A PAGAR	-
- ADIANTAMENTOS A FORNECEDORES	3.215.005,86	REMESSA PARA CONCERTO	3.191.721,76
- ADIANTAMENTOS A EMPREGADOS	3.163,99	PASSIVO NÃO CIRCULANTE	12.673.405,65
IMPOSTOS A RECUPERAR/COMPENSAR	12.047.196,19	FINANCIAMENTOS BANCÁRIOS	1.027.669,31
- IMPOSTOS ESTADUAIS E FEDERAIS	12.047.196,19	DÉBITOS EM RECUPERAÇÃO JUDICIAL	4.962.580,91
OUTROS CRÉDITOS	3.192.752,75	DÉBITOS POR INCENTIVO FISCAL	5.137.662,48
- CRÉDITOS DE CONSORCIOS	-	OUTRAS CONTAS A PAGAR LP	142.000,00
- OPERAÇÕES DE MÚTUOS	1.030,99	PARCELAMENTOS TRIBUTÁRIOS	1.403.492,95
- REMESSA PARA CONCERTO	3.191.721,76	PATRIMONIO LIQUIDO	36.112.700,34
DESPESAS ANTECIPADAS	328.139,44	CAPITAL SOCIAL	300.000,00
- ALUGUÉIS	265.000,00	CAPITAL SOCIAL INTEGRALIZADO	300.000,00
- SEGUROS DE TRANSPORTES	63.139,44	RESERVAS	13.507.359,80
ESTOQUES	15.563.694,87	RESERVAS DE LUCRO	13.507.359,80
ESTOQUE MATERIA PRIMA	14.860.663,15	LUCRO OU PREUIZO ACUMULADO	22.305.340,54
ESTOQUE DE PRODUTOS ACABADOS	703.031,72	RESULTADO DO EXERCICIO	22.305.340,54
ATIVO NÃO CIRCULANTE	17.735.641,70		
REALIZAVEL A LONGO PRAZO	1.113.092,06		
- INVESTIMENTOS	157.187,22		
- OUTROS INVESTIMENTOS	58.187,22		
- PARTICIPAÇÕES SOCIETÁRIAS	99.000,00		
OUTROS CREDITOS LP	955.904,84		
- IMPOSTOS A RECUPERAR LP (ANTEC PROD)	500.069,13		
- PROCESSOS JUDICIAIS	313.835,71		
- DESPESAS A APROPRIAR LP	142.000,00		
ATIVO PERMANENTE	16.622.549,64		
- IMOBILIZADO	25.353.323,41		
- (-) DEPRECIACÃO ACUMULADA	-14.767.552,68		
- RESERVAS DE AVALIAÇÃO	6.036.778,91		
TOTAL DO ATIVO	57.064.024,44	TOTAL DO PASSIVO	57.064.024,44

SAN LORENZO
AGROINDUSTRIAL LIMITADA
EM
RECUPERACAO 03834913000100
CNPJ: 03.834.913/0001-00
Andrey Yossuf Alves

TOTALI CONSULTORIA
EMPRESARIAL
EIRELI:13745572000141
CNPJ - 13.745.572/0001-41
Danieber Guimarães de Freitas

DESCRIÇÃO	10/22	11/22	12/22	01/23	02/23	03/23	04/23	05/23	06/23	07/23	08/23	09/23	10/23	TOTAL 2023	%
VENA CEREJO DE ALGODÃO	-	-	-	-	-	58.390,00	-	-	-	22.810,00	608.580,00	1.397.016,00	-	2.103.302,00	1,33
VENA DEO ALG. BRUTO	1.549.636,90	1.803.867,00	2.528.623,66	4.012.295,00	3.854.820,00	4.009.002,30	4.872.767,50	4.667.141,00	4.424.824,00	3.423.641,00	-	-	-	25.496.484,96	25,32
VENA TORTA DE ALGODÃO ENGACADA	637.095,46	634.405,20	1.009.733,00	1.079.560,90	1.510.741,30	1.479.457,30	2.044.941,00	2.161.990,75	3.011.362,12	1.951.261,23	-	-	-	13.854.822,72	9,90
VENA TORTA DE ALGODÃO CONVENCIONAL GRANEL	-	-	-	494.084,36	-	777.803,12	568.784,19	847.146,38	861.103,90	-	-	-	-	4.965.412,77	2,83
VENA TORTA DE ALGODÃO A GRANEL	1.221.270,45	2.083.362,02	2.968.322,96	6.514.455,90	5.411.499,30	6.528.656,90	7.015.427,95	6.343.459,44	4.999.799,02	3.922.403,24	-	-	-	45.207.201,46	30,26
VENA TORTA DE CONVENCIONAL PLUS GRANEL	3.206.300,00	1.309.607,97	1.957.637,92	1.129.225,42	1.453.636,00	1.474.873,70	1.996.325,00	1.879.029,46	2.209.666,93	3.913.208,13	-	-	-	14.608.747,16	10,00
VENA TORTA ALGODÃO CONVENCIONAL MOIDO A GRANEL	348.523,50	793.395,00	948.125,00	288.545,12	375.918,60	448.313,03	571.260,27	634.261,62	1.129.305,86	99.046,54	-	-	-	4.677.948,14	3,34
VENA TORTA ALGODÃO CONVENCIONAL MOIDO KING	-	-	860.619,50	-	1.521.214,40	-	1.765.225,82	-	3.452.468,97	5.762.378,50	-	-	-	16.965.620,17	12,13
RECEITAS TOTAIS	5.069.815,91	7.517.146,26	6.543.335,79	14.430.824,23	14.698.244,60	16.025.750,94	19.082.036,61	19.647.591,54	18.671.093,96	14.910.310,94	-	-	-	139.966.177,08	100,00
(-) DEVALUACIONES DE VENDA	0,00	-299.462,49	-148.632,04	-1.075,28	-17.406,93	-16.312,98	-108.006,52	-149.707,29	-228.397,20	-	-	-	-	-1.225.198,53	-0,88
(-) DESCONTOS S/ VENDA	-272.732,51	-332.364,34	-470.690,61	-415.829,86	-451.314,47	-473.500,82	-620.245,03	-638.450,67	-890.134,70	-778.439,51	-	-	-	-6.343.492,70	-4,53
DEDUÇÕES DAS RECEITAS	-272.732,51	-391.828,83	-619.320,65	-616.655,14	-668.723,19	-709.833,40	-928.251,55	-988.110,50	-1.118.531,90	-1.028.695,56	-	-	-	-7.568.992,23	-5,41
RECEITAS LIQUIDAS DE VENDAS	4.797.083,40	6.925.317,43	6.004.015,14	13.814.169,09	14.029.521,41	15.315.917,54	18.153.806,06	18.659.481,04	17.552.562,06	13.879.615,38	0,00	0,00	0,00	132.427.184,85	94,59
CPV MILEADO DE SOJA	-46.097,10	-93.483,20	-75.592,20	0,00	0,00	0,00	0,00	0,00	0,00	0,00	-	-	-	-215.174,50	-0,15
CUSTO DOS PRODUTOS VENDIDOS	-2.312.076,36	-3.140.338,61	-3.523.799,99	-7.201.379,82	-8.117.237,04	-9.202.041,05	-10.991.974,78	-12.698.133,54	-13.013.537,23	-9.488.422,43	-	-	-	-80.138.993,07	-57,44
RENTISCAÇÕES	-15.790,00	-8.350,00	-16.640,00	-11.603,07	-13.879,48	-16.201,50	-11.611,18	-11.603,64	-10.443,86	0,00	-	-	-	-211.644,63	-0,15
ESTORNO SOM PROD VENDAS IDENTAS	0,00	0,00	-460.185,67	-62.792,42	-	-78.399,02	-61.561,70	-76.376,03	-133.630,81	-	-	-	-	-591.476,11	-0,43
GASTOS S/ CORREIAS	-437.748,86	-749.735,43	-1.282.542,72	-1.109.339,46	0,00	0,00	0,00	0,00	0,00	0,00	-	-	-	-4.778.434,67	-3,40
DESPESAS DE TRANSPORTE	-87.066,87	-88.831,12	-87.736,18	-91.789,57	-94.223,76	-129.270,78	-20.993,24	-147.009,88	-146.902,91	-89.861,52	-	-	-	-941.807,63	-0,67
GASTOS DE PRODUÇÃO	-373.844,81	-569.447,79	-803.393,05	-729.206,82	-854.805,17	-863.860,84	-998.376,13	-790.264,44	-802.563,42	-997.126,76	-	-	-	-7.725.462,23	-5,54
CUSTOS INDIRETOS	-1.047,32	0,00	0,00	-3.244,94	-	-	0,00	-	-	-382,69	-	-	-	-3.730,20	-0,00
CUSTO DOS PRODUTOS VENDIDOS	-3.674.830,12	-4.640.400,13	-5.768.100,14	-9.200.000,05	-9.143.829,68	-10.334.664,19	-12.045.530,03	-13.724.183,27	-14.108.038,42	-10.826.176,79	-	-	-	-82.650.386,25	-59,04
DESPESAS DE VENDAS	-558.491,71	-444.394,06	-592.346,16	-921.269,24	-1.076.472,25	-1.468.008,23	-1.721.614,22	-1.798.259,23	-1.849.898,62	-1.538.060,38	-	-	-	-11.970.009,68	-8,54
MARSEM DE CONTRIBUIÇÃO	569.893,57	1.835.496,22	3.243.558,04	3.086.619,80	3.809.119,28	3.513.243,61	4.392.654,81	3.132.028,15	1.984.820,00	1.627.029,21	-	-	-	26.964.574,13	19,26
DESPESAS E RECEITAS OPERACIONAIS	213.415,47	-234.603,66	-327.096,67	-254.399,05	-283.038,56	-334.842,75	-291.693,37	-367.057,58	-532.350,92	-427.865,39	-	-	-	-3.368.885,74	-2,40
- DESPESAS ADMINISTRATIVAS	-56.146,97	-59.209,64	-78.017,93	-96.032,25	-114.408,57	-117.423,61	-137.385,90	-98.404,61	-99.234,00	-97.841,00	-	-	-	-803.296,00	-0,58
- DESPESAS FINANCEIRAS	-26.127,82	-26.469,77	-26.616,61	-27.136,01	-41.998,64	-26.903,98	-28.846,00	-24.646,01	-24.924,32	-26.924,51	-	-	-	-371.892,26	-0,27
+ RECEITAS FINANCEIRAS	3.769,57	3.479,97	3.593,12	3.005,13	4.250,34	3.874,39	17.633,13	17.777,29	32.322,28	8.920,47	-	-	-	371.892,26	0,27
TOTAL DAS DESPESAS E RECEITAS OPERACIONAIS	294.006,79	-318.678,52	-459.210,69	-416.502,68	-435.681,79	-499.798,93	-410.187,02	-418.393,48	-523.000,48	-560.772,53	0,00	0,00	0,00	-4.384.629,96	-3,13
RESULTADO OPERACIONAL	271.024,78	1.516.617,70	3.084.348,75	3.270.116,22	3.374.038,19	3.605.448,08	3.982.367,79	3.718.705,48	3.737.026,94	927.206,70	0,00	0,00	0,00	23.570.464,23	16,93
OUTRAS DESPESAS E RECEITAS OPERACIONAIS	-	-	-	-	-	-	-	-	-	-	-	-	-	-	-
- GASTOS/RECEITA NA ALIQUOTA ATIVO	-	-	-	-	-	-	-	-	-	-	-	-	-	-	-
- RECEITAS NÃO OPERACIONAIS	0,00	30.580,82	43.830,50	18.000,00	0,00	36.972,00	0,00	0,00	3.693.937,07	0,00	-	-	-	2.833.195,19	2,02
- RENTISCAÇÕES	-	-	-	-	-	-	-	-	-	-	-	-	-	0,00	0,00
RESULTADO ANTES DOS IMPOSTOS	271.024,78	1.547.200,52	3.128.177,25	3.288.116,22	3.374.038,19	3.699.420,08	3.992.245,79	3.718.705,48	4.060.064,41	927.206,70	0,00	0,00	0,00	25.413.060,42	18,15
- Provisão para Imposto de Renda	-	-	-	-323.799,00	-	-1.093.836,43	-	-	-	-906.712,27	-	-	-	-2.280.347,70	-1,63
- Provisão para Contribuição Social	-	-	-	-128.727,64	-	-382.261,12	-	-	-	-208.163,42	-	-	-	-671.495,18	-0,49
RESULTADO DO PERÍODO	271.024,78	1.547.200,52	1.665.650,61	3.288.116,22	3.374.038,19	1.661.322,53	3.992.245,79	3.718.705,48	3.839.833,72	927.206,70	-	-	-	22.305.340,54	15,93

SAN LORENZO AGROINDUSTRIAL LIMITADA
CNPJ: 03.834.913/0001-00
Andrey Youssaf Alves
CPF.: 633.799.881-20

TOTALI CONSULTORIA EMPRESARIAL
EIRELI13745572000141
Daniber Guimarães de Freitas
CRC-SP - 220.015/0-0

Assinada de forma digital por TOTALI CONSULTORIA EMPRESARIAL EIRELI13745572000141
Data: 2022-10-20 09:29:56 -0300'

12. No Balancete de verificação referente ao período de outubro de 2022, que tem o intuito de fornecer um demonstrativo contábil de todas as contas em movimento na empresa, o saldo apresentou lucro na ordem de R\$927 mil.

13. Os indicadores empresariais em 2022 (liquidez geral, seca e corrente; solvência geral e lucratividade), tiveram redução em comparação ao mesmo período do ano de 2021.

14. O estoque de matéria prima (caroço de algodão) no mês de outubro de 2022 (9.992.920 kg), foi superior em 59% (cinquenta e nove por cento) em relação ao mês anterior (6.295.863 kg) e 73% (setenta e três por cento) em relação ao mesmo mês do ano de 2021 (5.790.005 kg).

15. O valor total da receita bruta no mês de outubro de 2022 foi na ordem de R\$19 mi, igual em relação ao mês anterior (R\$ 14,9 mi), e superior em relação ao mesmo mês de 2021 (R\$ 10,9 mi).

16. A produção total em outubro de 2022 (7,4 ton) foi inferior em 20% em relação ao mês passado (9,3 ton) e superior em 44% (quarenta e quatro por cento) em relação ao mesmo mês de 2021 (5,1 ton).

17. Cumpre registrar que também foram recebidas as seguintes informações contábeis da empresa SAN LORENZO LOGÍSTICA LTDA, recentemente constituída pela recuperanda:

 BALANÇO PATRIMONIAL ENCERRADO 31/10/2022 Empresa: SAN LORENZO LOGÍSTICA LTDA			
ATIVO		PASSIVO	
	2022		2022
ATIVO CIRCULANTE	1.143.957,00	PASSIVO CIRCULANTE	719.592,04
DISPONÍVEL	31.528,39	FORNECEDORES	337.887,25
- CAIXA E EQUIVALENTES	-	SALÁRIOS E ENCARGOS	107.889,27
- BANCOS CORRETORES	31.528,38	PROVISÃO PLANEJADA	140.006,07
CREDITOS	774.696,43	OBRIGAÇÕES TRIBUTÁRIAS	124.730,78
- IMPOSTOS A RECUPERAR	-	CONTAS A PAGAR	9.096,85
- FATURAS A RECEBER	774.696,43	PASSIVO NÃO CIRCULANTE	746,10
ADIANTAMENTOS	330.779,09	RECESSA EM GARANTIA	746,10
- ADIANTAMENTOS A FORNECEDORES	326.564,85	PATRIMÔNIO LÍQUIDO	424.405,06
- ADIANTAMENTOS A PROVEEDORES	-	CAPITAL SOCIAL	100.000,00
- ADIANTAMENTOS A SOCIOS	-	CAPITAL SOCIAL INTEGRALIZADO	100.000,00
- ADIANTAMENTOS A FUNCIONÁRIOS	4.214,24	RESERVA DE LUCROS	945.443,64
EMPENHOS DE COLIGADAS	-	LUCRO OU PREJUÍZO ACUMULADO	621.032,78
- OPERAÇÕES DE PRÓTIPO	-	RESULTADO DO EXERCÍCIO	621.032,78
DESPESAS ANTECIPADAS	7.000,00		
- ALUGUEIS DE IMÓVEIS	7.000,00		
ATIVO NÃO CIRCULANTE	746,10		
- RECESSA EM GARANTIA	746,10		
REALIZÁVEL A LONGO PRAZO	-		
ATIVO PERMANENTE	-		
TOTAL DO ATIVO	1.144.744,00	TOTAL DO PASSIVO	1.144.744,00

SAN LORENZO LOGÍSTICA LTDA CNPJ: 42.544.774/0001-46 André Luiz Alves CPF: 653.779.458-40 Sócio Administrador	TOTAL CONSULTORIA EMPRESARIAL EIRELI CNPJ: 13.745.572/0001-41 Danielher Guimarães de Freitas CPF: 13.745.572/0001-41 CRC-SP - 220.015/0-0 Contador
--	---

DESCRIÇÃO	jan/22	fev/22	mar/22	abr/22	mai/22	jun/22	jul/22	ago/22	set/22	out/22	nov/22	dez/22	TOTAL 2022	%
RECEITA DE PRESTAÇÃO SERVIÇOS	922.470,12	1.143.693,71	1.792.054,56	1.949.807,92	1.916.437,63	2.163.541,99	3.498.666,06	4.717.645,85	5.030.654,71	3.343.926,23			26.478.892,78	100,00
RECEITAS TOTAIS	922.470,12	1.143.693,71	1.792.054,56	1.949.807,92	1.916.437,63	2.163.541,99	3.498.666,06	4.717.645,85	5.030.654,71	3.343.926,23			26.478.892,78	100,00
(-) IMPOSTOS S/ VENDA	- 40.014,22	- 66.730,49	- 81.866,48	- 81.488,62	- 69.949,97	- 98.350,10	- 157.974,83	- 184.915,56	- 277.212,75	- 131.799,63			-1.190.302,65	- 4,50
DEDUÇÕES DAS RECEITAS	-40.014,22	-66.730,49	-81.866,48	-81.488,62	-69.949,97	-98.350,10	-157.974,83	-184.915,56	-277.212,75	-131.799,63			-1.190.302,65	- 4,50
RECEITAS LIQUIDAS DE VENDAS	882.455,90	1.076.963,22	1.710.188,08	1.868.319,30	1.846.487,66	2.065.191,89	3.340.691,23	4.532.730,29	4.753.441,96	3.212.126,60			25.288.590,13	95,50
- CUSTOS OPERACIONAIS	- 191.982,28	- 205.942,69	- 257.790,98	- 279.676,68	- 278.769,56	- 297.373,56	- 433.312,15	- 406.625,21	- 462.292,99	- 411.987,47			- 3.325.693,17	- 12,18
- COMBUSTÍVEIS E LUBRIFICANTES	- 418.736,29	- 444.450,59	- 779.307,39	- 778.741,93	- 790.625,36	- 826.084,13	- 809.898,90	- 779.618,60	- 626.206,88	- 714.450,20			- 6.939.124,18	- 26,28
- LOCAÇÃO DE GABINETES	- 41.001,70	- 40.249,84	- 74.175,42	- 87.468,55	- 236.290,83	- 167.917,71	- 257.731,12	- 367.846,27	- 388.937,32	- 416.963,36			- 2.078.582,12	- 7,85
- PRESTAÇÃO DE SERVIÇOS	- 135.319,27	- 303.841,75	- 369.488,86	- 748.258,85	- 730.860,25	- 1.086.738,72	- 1.526.233,96	- 2.357.920,47	- 3.174.000,07	- 1.771.655,17			- 12.494.337,37	- 46,85
CUSTO NA PRESTAÇÃO DO SERVIÇO	- 787.039,54	- 994.484,78	- 1.680.762,65	- 1.884.150,91	- 2.026.746,00	- 2.378.914,12	- 3.027.196,13	- 3.912.010,55	- 4.651.376,86	- 3.315.056,20			- 24.667.736,84	- 93,16
MARGEM DE CONTRIBUIÇÃO	95.416,38	82.478,44	29.425,43	-25.830,71	-180.258,34	-313.222,23	313.489,10	620.719,74	102.065,10	-102.929,60			620.853,29	2,34
DESPESAS E RECEITAS OPERACIONAIS														
- DESPESAS ADMINISTRATIVAS	- 18.162,12	- 21.469,40	- 23.026,47	- 25.715,12	- 24.317,93	- 34.801,07	- 35.430,28	- 35.128,76	- 48.460,25	- 45.673,38			- 312.184,78	- 1,18
- DESPESAS TRIBUTARIAS	- 7.117,07	- 5.949,39	- 4.374,69	- 5.080,80	- 5.526,96	- 9.161,28	- 17.813,88	- 73.363,13	- 71.342,35	- 46.633,75			- 246.563,30	- 0,93
- DESPESAS FINANCEIRAS	- 1.221,59	- 933,74	- 1.158,85	- 1.188,84	- 3.363,15	- 2.326,68	- 2.707,96	- 7.835,77	- 4.817,15	- 6.533,92			- 32.087,85	- 0,12
+ RECEITAS FINANCEIRAS	- 0,49	-	-	- 1,41	18.801,14	104,56	21.171,97	410,58	5.538,28	367,89			46.615,34	0,18
TOTAL DAS DESPESAS E RECEITAS OPERACIONAIS	- 26.501,27	- 28.352,53	- 28.760,01	- 31.083,35	- 14.306,90	- 46.184,67	- 34.780,15	- 115.917,08	- 118.961,47	- 98.473,16			- 544.220,59	- 2,06
RESULTADO OPERACIONAL	68.915,09	54.125,91	665,42	- 57.814,06	- 194.565,24	- 359.906,90	278.708,95	504.802,66	- 16.896,37	- 201.402,76			76.632,70	0,29
OUTRAS DESPESAS E RECEITAS OPERACIONAIS														
- RECEITAS NÃO OPERACIONAIS	-	- 2.033,12	-	-	504,20	- 2.200,20	- 2.202,61	-	-	-			- 6.915,53	- 0,03
- DESPESAS INDEBITIVAS	-	-	-	-	-	-	-	-	-	-			-	-
RESULTADO ANTES DOS IMPOSTOS	68.915,09	52.112,79	665,42	- 57.814,06	- 195.069,44	- 362.107,10	276.506,94	504.802,66	- 16.896,37	- 201.402,76			69.713,17	0,26
- Provisão para Imposto de Renda	-	-	- 70.482,63	-	-	- 114.011,55	-	-	- 257.733,71	-			- 442.227,89	- 1,67
- Provisão para Contribuição Social	-	-	- 41.300,62	-	-	- 64.806,24	-	-	- 142.416,20	-			- 248.523,06	- 0,94
RESULTADO DO PERÍODO	68.915,09	52.112,79	- 111.117,83	- 57.814,06	- 195.069,44	- 540.924,89	276.506,94	504.802,66	- 417.046,28	- 201.402,76			- 621.037,78	- 2,35

SAN LORENZO LOGISTICA
LTD.A-42544724000146
Dados: 20221208083701-03100

SAN LORENZO LOGÍSTICA LTDA
CNPJ: 42.544.724/0001-46
Andrey Yossif Alves
CPF: 633.799.881-20
Sócio Administrador

TOTALI CONSULTORIA EMPRESARIAL
EIRELI-13745572000141
Dados: 20221208081724-03100

TOTALI CONSULTORIA EMPRESARIAL EIRELI ME
CNPJ - 13.745.572/0001-41
Daniezer Guimarães de Freitas
CRC-SP - 220.015/O-0
Contador

18. Após a última decisão proferida por esse juízo (evento 601) e o último reporte deste auxiliar (evento 672), a Recuperanda apresentou pedido para que seja declarado o encerramento da recuperação judicial (no evento 673), nos seguintes termos:

“a) Seja declarado o encerramento do presente processo de recuperação judicial sem a necessidade da supervisão judicial pelo prazo de 2 (dois) anos, conforme autoriza o art. 61, da Lei nº 11.101/05;

b) A expedição de ofício aos órgãos de proteção ao crédito (BOA VISTA, SPC, SERASA e SISBACEN) determinando a baixa imediata de todas as restrições

constantes no nome da recuperanda San Lorenzo Agroindustrial LTDA. – CNPJ 03.834.913/0001-00;

c) Sejam expedidos ofícios ao “2º Tabelionato de Notas, Registro de Pessoas Jurídicas, Títulos, Documentos e Protestos, de Trindade – GO”, “1º Protesto, Registro de Títulos e Documentos e Pessoas Jurídicas de Goiânia–GO”, “2º Tabelionato de Protesto de Títulos, Registro Civil de Pessoas Jurídicas e Registro de Títulos e Documentos de Goiânia–GO”, “2º Tabelionato de Nota, Registro de Pessoas Jurídicas, Títulos, Documentos e Protestos de Aparecida de Goiânia–GO”, determinando a baixa imediata de todos os protestos registrados em nome da recuperanda San Lorenzo Agroindustrial LTDA. – CNPJ 03.834.913/0001-00, conforme certidões anexas (doc. 01).”

19. Diante do exposto, das constatações dos dados e informações prestadas pela recuperanda **SAN LORENZO AGROINDUSTRIAL LTDA**, confirmam a contínua e importante melhoria na superação da crise econômico–financeira, em face, principalmente, do resultado aferido no balancete analítico consolidado de período de 1º/01 a 31/10/2022, extraímos o Ativo R\$57,06 mi / Despesas R\$560 mil / Custos R\$10,8 mi e Passivo R\$57,06 mi / Receitas R\$ 14,9 mi e Resultados R\$927,2 mil, ademais, do faturamento em ascensão neste primeiro semestre de 2022 em relação à queda no último trimestre do ano de 2021 e significativamente superior em relação ao exercício de 2020, bem como, os dados de produção, comercialização, estoques e produtos comercializados.

20. Assim, o cenário empresarial é rumo à superação a crise econômica e, a princípio, está compatível com atual fase do processamento

recuperacional, haja vista principalmente a manutenção da atividade econômica, a produção industrial, o faturamento e empregos e, ainda, pelos resultados contábeis positivos, o volume de matéria prima processado e os estoques aferidos nos períodos em exame, com destaque para a recente homologação do PRJ e deferimento do pedido de Recuperação Judicial, conforme decisão de evento 601 acima transcrita.

21. Ante o exposto, requer-se:

- a) A juntada deste relatório elaborado por este Administrador Judicial, com base nos dados, documentos e informações até então disponibilizados pela **SAN LORENZO AGROINDUSTRIAL LTDA** e intimação do Ministério Público, Credores e Devedoras, nos exatos termos da decisão inicial (evento 05).

Temos em que,
Pede deferimento.

Goiânia-GO, 09 de dezembro de 2022.

CINCOS CONSULTORIA ORGANIZACIONAL LTDA
STENIUS LACERDA BASTOS
Administrador Judicial